

Nomizu Web System

操作マニュアル（ご担当者様用）



野水鋼業株式会社

Version 3.0

目次

• はじめに	2	• 見積・注文時の便利な機能	37
• トップ画面説明	3	1. 取寄品について	38
• 見積モード説明	4	2. 商品検索&入力補助	39
A) 見積依頼入力（通常見積）	5	3. 届先検索	40
B) かんたん見積	10	4. 届先仮登録	41
C) 見積履歴照会	14	5. 届先情報変更	42
• 注文モード説明	20	6. 希望納期の指定	43
a. 注文入力（通常注文）	21	7. ミルシートダウンロード機能	44
b. かんたん注文	27	8. 発送品の追跡	47
c. 注文履歴照会	31	9. 注文品のキャンセル	48
		• アカウント情報の変更方法	50
		• プライバシーポリシー	53
		• ご利用頂く際の注意事項	56
		• ご利用サポート・問い合わせ窓口	58

Nomizu Web System（以下、本サービス）をご利用いただき、誠にありがとうございます。

本サービスはインターネットを利用し、お客様のパソコンから野水鋼業株式会社(以下、当社)に対し、見積依頼・注文、またその履歴照会を行なっていただくことができます。

【ご利用条件】

本サービスをご利用する条件は以下の通りとなります。

・ 端末

Microsoft Edgeまたは**Chrome**がインストールされている**パソコン端末をご用意下さい。**

※タブレット端末でもChromeは動作確認取れております。

・ Eメールアドレス

完了通知をEメールで通知します。**Eメールアドレスをご用意下さい。**

・ ミルシートその他

ファイルをPDFでお送りします。**PDFを開けるソフトウェアをご用意下さい。**

トップ画面

画面はトップ画面です。NomizuWebSystemにログインすると開く最初の画面になります。

下記赤枠部の中より適切な機能モードを選択し、作業を行います。

機能モードは3つに分類できます。

見積モード：見積が行えます。

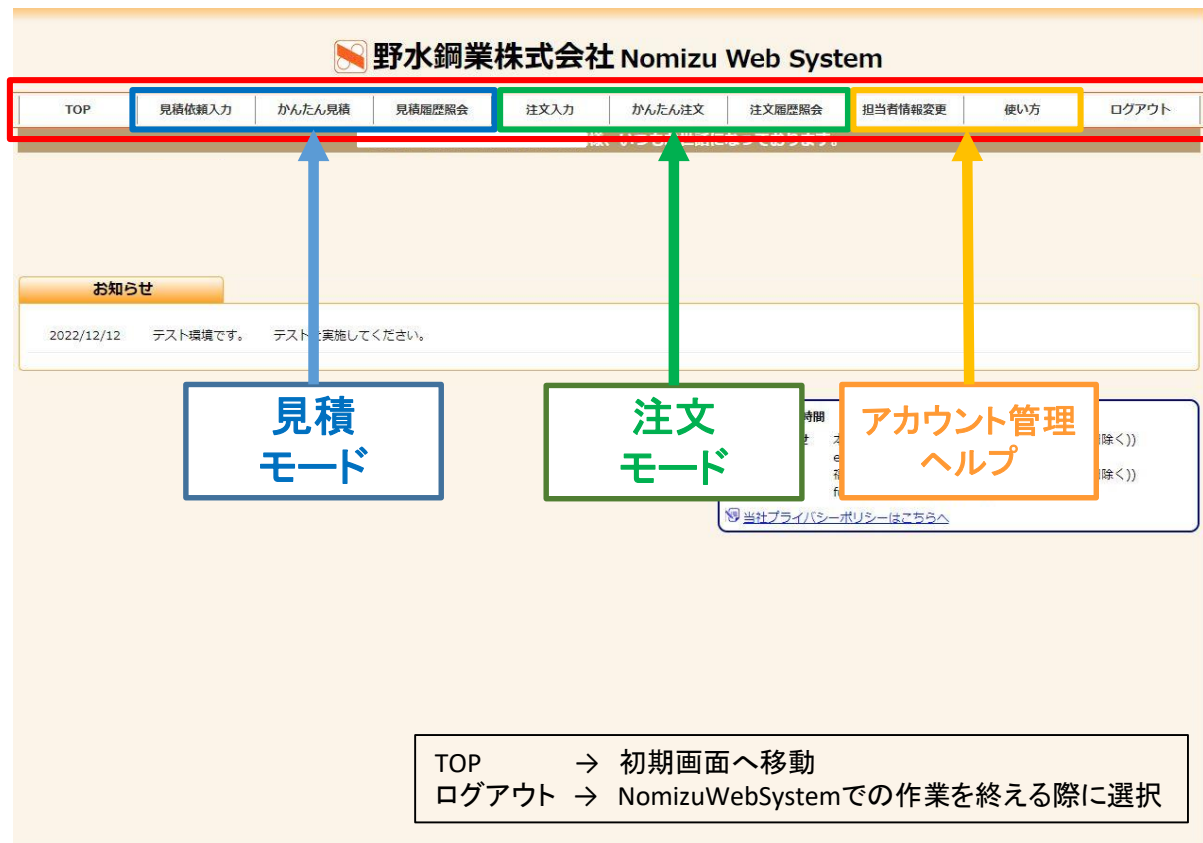
- 見積依頼入力 → 従来の見積依頼を踏襲した見積画面
- かんたん見積 → 初心者向けの見積画面
- 見積履歴照会 → 過去の見積明細を参照する画面

注文モード：注文が行えます。

- 注文入力 → 従来の見積依頼を踏襲した見積画面
- かんたん注文 → 初心者向けの見積画面
- 注文履歴照会 → 過去の注文明細を参照する画面

アカウント管理・ヘルプ

- 担当者情報変更 → お客様情報の変更画面
- 使い方 → 使用法マニュアル



見積モード説明

A) 見積依頼入力（通常見積）

見積依頼入力
(見積条件指定)

見積依頼入力
(商品の指定)

見積依頼内容確認
(見積条件)

見積依頼内容確認
(商品)

見積依頼完了

見積依頼入力（通常見積）

はお客様が弊社在庫品・取寄品のお見積りを依頼する画面となります。

はじめに見積条件（見積方法、届先、見積回答方法）を指定します。

1. 見積単位

見積手法を右記の3つの見積モード（**赤枠部**）より選択してください。

- ① **一式見積**：見積の総額で最低単価を考慮して回答（デフォルト）。
- ② **単票見積**：見積明細1行毎で最低単価を考慮して回答。
- ③ **単価見積**：**配送便・在庫・納期**を考慮せず単価のみを**即時回答（※）**。

2. 届先の指定（何処に納品するか？）

納品先に応じて右記**青枠部**のメニューを選択し入力してください

- ◆ 「**自社を届先に指定する**」 → 届先を自社にする場合選択。
- ◆ 「**届先を検索する**」 → 過去に指定した届先を指定する場合選択。
- ◆ 「**新しい届先を登録する**」 → 新規の届先を指定する場合選択。
- ◆ 「**届先を指定しない**」 → 届先が未確定の場合選択。
- ◆ 「**引取(白井/福島)**」 → 引取ご希望の場合選択。

3. 回答方法の指定（即時/弊社担当者）

当社からの見積回答書の受取方法（**緑枠部**）を指定して下さい。なお、

- ★ 即時・・・WebSystemで自動回答される明細の受取方法
 - ★ 弊社担当者・・・WebSystemで手動回答される明細の受取方法
- になります。

4. 伝票備考

上記条件以外で弊社への連絡事項がある場合、入力ください。

(※)：③は**参考見積等、「とりあえず価格が知りたい」**場合に便利な見積モードです。
・特単希望
・単価と同時に確実な納期も知りたい
場合は①一式見積、②単票見積モードにてお見積りください。

A) 見積依頼入力（通常見積）

見積依頼入力
(見積条件指定)

見積依頼入力
(商品の指定)

見積依頼内容確認
(見積条件)

見積依頼内容確認
(商品)

見積依頼完了

次に見積をご希望の商品(切/定・品名・鋼種・サイズ・本数)を選択します。

■ 見積依頼入力(商品の指定)

1. 商品の指定は
「切/定」>「品名」>「鋼種」>「仕様」>「サイズ」>「切断（残共・等分切・定尺）」/「数量」/「単位」/「備考」
の順に指定して下さい。
2. 「切/定」を指定後、「[商品検索 P.39参照](#)」から商品
を指定する事も可能です。
3. 「切断」に「残共」または「全量」を指定した場合、
製品の明細行が表示されます。
「切断長」と「切断数」を指定して下さい。
「残共」の製品の明細は5行まで指定できます。

■ 見積行の操作

● 登録行の追加（赤枠部）

行が足りない場合は「登録行を追加する（赤枠部）」
を指定して下さい。

● 登録行のコピー追加（緑枠部）

コピーしたい行を選択（ピンク枠部クリック）し、
「選択した行をコピーして追加する（緑枠部）」
を指定して下さい。

● 登録行の削除（紫枠部）

削除したい行を選択（ピンク枠部クリック）し、
「選択した行を削除する（紫枠部）」
を指定して下さい。

見積商品の選択が完了しましたら、「上記見積依頼内容を確認する（オレンジ枠）」をクリックしてください。

A) 見積依頼入力（通常見積）

見積依頼入力
(見積条件指定)

見積依頼入力
(商品の指定)

見積依頼内容確認
(見積条件)

見積依頼内容確認
(商品)

見積依頼完了

指定した見積条件が間違っていないか確認する画面(見積依頼内容確認(赤枠部))です。

入力画面で入力した情報が間違っていないか
「見積確認画面」(右記)で確認します。

上部が見積条件 (赤枠部)

下部が見積商品 (青枠部)

になります。

■ 見積依頼内容の変更 (緑枠部)

見積依頼内容を変更する場合は
「上記、見積依頼内容を変更する(緑枠部)」
を指定して下さい。
「[見積依頼入力 P.6](#)」に戻ります。

■ 見積の依頼 (オレンジ枠部)

見積依頼内容が問題がない場合は
「上記、見積依頼内容で依頼する(オレンジ枠部)」
を指定して下さい。
見積依頼を完了し、
「[見積依頼完了 P.9](#)」に進みます。

野水鋼業株式会社 Nomizu Web System

TOP 見積依頼入力 かんたん見積 見積履歴照会 注文入力 かんたん注文 注文履歴照会 担当者情報変更 使い方 ログアウト

様、いつもお世話になっております。

見積内容 ①

見積単位	一式見積
届先名	㈱ノミズ製作所
電話	047-498-9265
郵便番号	270-1402
住所	千葉県白井市平塚2668-28
<input checked="" type="checkbox"/> 届け先設定	
配送便	
回答方法 (即時)	FAX 047-498-9036
回答方法 (当日担当者)	MAIL kumaitutomu@39nomizu.co.jp
伝票備考 ②	伝票備考

入力画面入力した
見積条件
(見積方法・届け先・回答方法・備考)
が合っているかを確認します。

見積依頼商品一覧 ①

切/定	品名・鋼種・仕様	数量*	単位*
切/定	サイズ・切断		
	注番・工番 ② 明細備考 ②		
切断	ピーリング丸棒 SUS-304 PL丸棒 ①		
	25.00 x 65	25	本▼
	注番・工番 明細備考(1) 明細備考(2)		

上記、見積依頼内容を変更する

上記、見積依頼内容で依頼する

A) 見積依頼入力（通常見積）

見積依頼入力
(見積条件指定)

見積依頼入力
(商品の指定)

見積依頼内容確認
(見積条件)

見積依頼内容確認
(商品)

見積依頼完了

指定した商品内容が間違っていないか確認する画面(見積依頼内容確認(青枠部))です。

■ 商品の数量・単位の変更

商品の数量・単位（赤枠部）に誤りある場合は正しい値を指定して下さい。

※商品を取り消す場合は
数量に「0」を指定して下さい。

※数量・単位以外（品名・鋼種・サイズ等）
を修正したい場合は
「上記、見積依頼内容を変更する」
（緑枠部）を指定してください。

■ 見積の依頼（オレンジ枠部）

見積依頼内容が問題がない場合は
「上記、見積依頼内容で依頼する(オレンジ枠部)」
を指定して下さい。
見積依頼を完了し「[見積依頼完了 P.9](#)」
に進みます。

野水鋼業株式会社 Nomizu Web System

TOP 見積依頼入力 かんたん見積 見積履歴照会 注文入力 かんたん注文 注文履歴照会 担当者情報変更 使い方 ログアウト

様、いつもお世話になっております。

見積内容 ①

見積単位	一式見積
属先名	㈱ノミズ製作所
電話	047-498-9265
郵便番号	270-1402
住所	千葉県白井市平塚2668-28
属先設定	<input checked="" type="checkbox"/>
配送便	
回答方法(即時)	FAX 047-498-9036
回答方法(当日指図書)	MAIL kumaitutomu@39nomizu.co.jp
伝票備考	伝票備考

入力画面入力した
商品情報
(鋼種・商品・寸法・数量・・・等)
が合っているかを確認します。

見積依頼商品一覧 ①

切/定	品名・鋼種・仕様	数量*	単位*
切/定	サイズ・切断		
	注番・工番 ② 明細備考 ③		
切断	ピーリング丸棒 SUS-304 PL丸棒 ④		
	25.00 x 65	25	本
	注番・工番 明細備考(1) 明細備考(2)		

上記、見積依頼内容を変更する

上記、見積依頼内容で依頼する

A) 見積依頼入力（通常見積）

見積依頼入力
(見積条件指定)

見積依頼入力
(商品の指定)

見積依頼内容確認
(見積条件)

見積依頼内容確認
(商品)

見積依頼完了

見積依頼の完了画面です。

■ 見積依頼の完了

右記画面が表示されましたら、見積依頼完了となります。
見積依頼時に指定頂いた回答方法で見積を回答致します。

【注意】

※営業日の兼ね合いにより回答にお時間頂く場合がございます。

※取寄品につきましては弊社在庫品の回答よりお時間を頂戴致します。

■ 見積依頼の状況確認

見積依頼の状況を確認する場合も

「見積履歴照会で確認する」を選択（クリック）してください。

「[見積履歴照会 P.16](#)」に進みます。

※ 単価見積モードで見積した明細の場合、
「**見積履歴照会で確認する**」（**赤枠部**）
をクリックすると**即時に単価を参照できます。**

野水鋼業株式会社 Nomizu Web System

TOP 見積依頼入力 かんたん見積 見積履歴照会 注文入力 かんたん注文 注文履歴照会 担当者情報変更 使い方 ログアウト

いつもお世話になっております。

見積依頼完了

見積依頼No.[000214]で受付ました。
見積内容は見積履歴照会で確認頂けます。
即時・当社担当者回答はMAILにてご回答致します。

クリック

見積履歴照会で確認する

TOPに戻る

見積履歴一覧 ①

見積依頼の詳細を確認される場合は明細行を選択して下さい。【見積履歴照会(詳細)】が照会できます。
※注意※【見積履歴照会(詳細)】にて明細をコピー&注文で送るのWebSystemより見積依頼いただいた明細のみとなります。

見積日 (見積有効期間)	見積状況	切/定・品名・仕様・仕	担当者名 苗先名	数量	単位
2023/07/28 (2023/08/11)	単価回答済 000219 947661	切断 ピーリング丸棒 SUS-304 PL丸棒 50.00 x 25	野水太郎	5	本

1 件中 1 ~ 1 表示

クリック

B) かんたん見積

見積依頼入力
(届先指定)

見積依頼入力
(商品の指定)

見積依頼内容確認
(見積・商品)

見積依頼完了

かんたん見積はNoimizuWebSystemをご利用いただいて間もないお客様向けの見積画面になります。

こちらの画面では見積依頼入力より選択/入力が少なく、簡易にお見積りが可能です（※）

はじめに見積条件（届先）を指定します。

1. 届先の指定（何処に納品するか？）

納品先に応じて右記**青枠部**のメニューを選択し入力してください

- ◆「自社を届先に指定する」→ 届先を自社にする場合選択。
- ◆「[届先を検索する](#)」→ 過去に指定した届先を指定する場合選択。
- ◆「新しい届先を登録する」→ 新規の届先を指定する場合選択。
- ◆「引取(白井/福島)」→ 引取ご希望の場合選択。

【※注意】

- ・かんたん見積でお見積り可能な商品は**弊社在庫品のみ**となります。
- ・複数行のお見積りはできません。（1明細ずつのお見積りとなります）

野水鋼業株式会社 Nomizu Web System

TOP | 見積依頼入力 | **かんたん見積** | 見積履歴照会 | 注文入力 | かんたん注文 | 注文履歴照会 | 担当者情報変更 | 使い方 | ログアウト

いつもお世話になっております。

見積内容

[自社を届先に指定する](#) / [届先を検索する](#) / [新しい届先を登録する](#) / [引取\(白井\)](#) / [引取\(福島\)](#)

1 届先 *

届先名
電話
郵便番号
住所
☒ 届け先設定 ☐ 次回以降の見積・注文も同じ届け先を使用する(次回の見積・注文時に変更可能です)
記述便 ☒ 4便
伝票備考 伝票備考

見積商品選択

品名 *

ステンレス
☐ ピーリング丸棒 ☐ 酸洗丸棒 ☐ センターレス丸棒 ☐ h 9 丸棒 ☐ 六角棒 ☐ フラットバー ☐ 四角棒 ☐ アングル ☐ 不等辺アングル
☐ チャンネル

アルミ
☐ アルミ丸棒

鋼種 *
仕様 *
切/定 *

サイズと本数 *

注番・工番 明細備考

B) かんたん見積

見積依頼入力
(届先指定)

見積依頼入力
(商品の指定)

見積依頼内容確認
(見積・商品)

見積依頼完了

指定した商品内容が間違っていないか確認します。

入力画面で入力した情報が間違っていないか確認します。

赤枠部 : 見積条件 (届け先)
青枠部 : 見積商品

■ 見積依頼内容の変更 (緑枠部)

- ・ 届け先
- ・ 見積を知りたい商品
(品名・鋼種・仕様・切/定・サイズ)

を変更する場合は

「上記、見積依頼内容を変更する (緑枠部)」
を指定して下さい。

「[見積依頼入力 P.6](#)」に戻ります。

※数量の変更、備考欄・注番/工番の追記
については右記画面より変更が可能です。

■ 見積の依頼 (紫枠部)

選択いただいた明細に誤りが無い場合、
「上記、見積内容で依頼する (紫枠部)」を
指定してください。

見積内容	
届先	届先名 ㈱ノミズ製作所
	電話 047-498-9265
	郵便番号 270-1402
	住所 千葉県白井市平塚2668-28
	<input checked="" type="checkbox"/> 届け先設定
配送便	
伝票備考	伝票備考

見積依頼商品一覧	
品名	ステンレス六角棒
鋼種	SUS-304
仕様	スキンパス
切/定	切断
サイズと本数 *	<div>対辺 19.00 x 長さ 50 で 数量 25 単位 本</div>
注番・工番	注番・工番
明細備考	明細備考(1) 明細備考(2)

上記、見積依頼内容を変更する

上記、見積依頼内容で依頼する

B) かんたん見積

見積依頼入力
(届先指定)

見積依頼入力
(商品の指定)

見積依頼内容確認
(見積・商品)

見積依頼完了

見積依頼が完了した際に表示される画面です。

■ 見積依頼の完了

右記画面が表示されましたら、見積依頼完了となります。
見積依頼時に指定頂いた回答方法で見積を回答致します。

【注意】

※営業日の兼ね合いにより回答にお時間頂く場合がございます。

■ 見積依頼の状況確認

見積依頼の状況を確認する場合は

「見積履歴照会で確認する（赤枠部）」

を指定してください。

「[見積履歴照会\(見積履歴一覧\) P.16](#)」に進みます。

見積依頼完了

• 見積依頼No.[000224]で受付ました。
見積内容は見積履歴照会でご確認頂けます。
即時・当社担当者回答はMAILにてご回答致します。

クリック

見積履歴照会で確認する

見積履歴一覧 ⓘ

• 見積依頼の詳細を確認される場合は明細行を選択して下さい。【見積履歴照会(詳細)】が照会できます。
※注意※ 【見積履歴照会(詳細)】にて明細をコピー&注文するのは、WebSystemより見積依頼いただいた明細のみとなります。

見積日 (見積有効期限)	見積状況 見積依頼No. 見積No.	切/定・品名・鋼種・仕様 サイズ	担当者名 届先名	数量	単位
2023/08/03 (2023/08/17)	回答済 000224 947665	切断 六角棒 SUS-304 スキンパス 19.00 x 50	野水太郎	25	本

1 件中 1 ~ 1 表示 ⓘ

1 件中 1 ~ 1 表示 ⓘ

C) 見積履歴照会

見積履歴照会画面

見積履歴照会
(見積検索)

見積履歴照会
(見積履歴一覧)

見積明細詳細

見積明細詳細
(見積条件/商品)

見積明細詳細
(見積明細の操作)

見積履歴照会は過去に依頼をした見積を検索&表示できる画面です。

画面は

- ・ **見積検索** (画面上部 **赤枠部**)
- ・ **見積履歴一覧** (画面下部 **青枠部**)

で構成されます。

見積検索 (赤枠部) は

過去の見積明細を照会/検索する場合の条件を設定する箇所です。

見積履歴一覧 (青枠部) は

見積明細を表示する箇所(※)です。
表示した見積明細を選択すると単価や納期等のより
詳細な情報の閲覧が可能になります。
また、**見積検索 P.15**で設定した条件で
明細を表示したりすることも可能です。

(※)履歴一覧に表示される明細は過去1年又は100行です。

(※)Webで依頼していない見積明細も表示対象となります。

野水鋼業株式会社 Nomizu Web System

TOP
見積依頼入力
かんたん見積
見積履歴照会
注文入力
かんたん注文
注文履歴照会
担当者情報変更
使い方
ログアウト

いつもお世話になっております。

見積検索

担当者名

担当者名

見積状況

回答済

見積日

見積日(FROM)

~

見積日(TO)

見積依頼No.

見積依頼No.

切/定

切断

品名

見積No.

見積No.

サイズ

20.00 x

サイズ(2)

x

サイズ(3)

x

サイズ(4)

(以降)

銅種

属先名

仕様

切断

フリーワード

フリーワード検索

検索する

見積履歴一覧

見積依頼の詳細を確認される場合は明細行を選択して下さい。[見積履歴照会(詳細)]が照会できます。

※注意※ [見積履歴照会(詳細)]にて明細をコピー&注文できるのはWebSystemより見積依頼いただいた明細のみとなります。

30件中

1

~

10表示

1

2

3

見積日	見積状況	切/定・品名・銅種・仕様	担当者名	数量	単位
(見積有効期間)	見積依頼No.	サイズ			
	見積No.	切断	属先名		
2023/07/28	単価回答済	切断 ピーリング丸棒 SUS-304 PL丸棒			
(2023/08/11)	000219	50.00 x 25	野水太郎	5	本
	947661				
2023/07/28	単価回答済	切断 ピーリング丸棒 SUS-304 PL丸棒			
(2023/08/11)	000218	50.00 x 25	野水太郎	5	本
	947660				
2023/07/28	単価回答済	切断 ピーリング丸棒 SUS-304 PL丸棒			
(2023/08/11)	000216	50.00 x 500	野水太郎	1	本
	947659				

C) 見積履歴照会

見積履歴照会画面

見積履歴照会
(見積検索)

見積履歴照会
(見積履歴一覧)

見積明細詳細

見積明細詳細
(見積条件/商品)

見積明細詳細
(見積明細の操作)

見積検索 (見積履歴照会画面 上部)

見積検索の各項目 (赤枠部内) に条件を入力/選択することで見積明細の検索ができる画面です。

TOP 見積依頼入力 かんたん見積 見積履歴照会 注文入力 かんたん注文 注文履歴照会 担当者情報変更 使い方 ログアウト

お客様、いつもお世話になっております。

見積検索 ⓘ

- 見積を検索するキーワードを指定して下さい。
- 表示される明細は過去1年間分で100件までとなります。

1 担当者名	野水太郎	見積状況	▼	見積日	見積日 (FROM) ~ 見積日 (TO)
見積依頼No.	見積依頼No.			見積No.	見積No.
3 切/定	▼	3 品名		3 鋼種	
2 サイズ	サイズ (1) x サイズ (2) x サイズ (3) x サイズ (4) (以降)			仕様	▼ 切断 ▼
届先名	▼				
フリーワード	フリーワード検索				

検索する 検索条件を入力後、選択

条件の指定が完了しましたら「検索する (青枠部)」を選択して下さい。

「[見積履歴照会\(見積履歴一覧\) P.16](#)」に検索結果が表示されます。

■ POINT ■

1. 担当者名を消去して「検索する」を選択すると、同じ会社で自分以外の担当者様の見積明細を確認できます。
2. サイズにおいて「長さ (L)」は検索対象外です。長さを入力「サイズ」欄に入力してしまうと検索結果は表示されません。
3. サイズで検索する場合、切/定・品名・鋼種を選択後の方が検索精度が上がります。

C) 見積履歴照会

見積履歴照会画面

見積履歴照会
(見積検索)

見積履歴照会
(見積履歴一覧)

見積明細詳細

見積明細詳細
(見積条件/商品)

見積明細詳細
(見積明細の操作)

見積履歴一覧 (見積履歴照会画面 下部)

青枠部内に見積明細を表示したり、明細を選択することで詳細な見積内容を表示することができます。

見積履歴一覧

- ・見積日 (有効期限)
- ・見積状況 (見積の進捗状況/回答種類)
- ・弊社見積No
- ・見積明細 (鋼種・商品・届け先・数量)

等を確認できます。

見積状況について

見積履歴一覧より依頼した見積の処理状況を確認することが可能です (水色枠内)。

◆見積状況ステータス◆

- | | | |
|-------|---|-----------------|
| 回答済 | → | 見積回答済 |
| 依頼中 | → | 見積中 (未回答) |
| 単価回答済 | → | 単価見積にて回答済 |
| 単価依頼中 | → | 単価見積にて見積中 (未回答) |

切/定	▼	品名	鋼種	仕様	▼	切断	▼
サイズ	サイズ(1) x サイズ(2) x サイズ(3) x サイズ(4) (以降)						
優先名	▼						
フリーワード	フリーワード検索						
検索する							

見積履歴一覧 ⓘ							
<ul style="list-style-type: none"> ・見積依頼の詳細を確認される場合は明細行を選択して下さい。【見積履歴照会(詳細)】が照会できます。 ※注意※ 【見積履歴照会(詳細)】にて明細をコピー&注文できるのはWebSystemより見積依頼いただいた明細のみとなります。 							
7件中 1 ~ 7 表示 ⓘ							
見積日 (見積有効期限)	見積状況 見積依頼No. 見積No.	切/定	品名	鋼種	仕様	担当者名 届先名	数量 単位
2023/08/03 (2023/08/17)	回答済 000224 947665	切断	六角棒	SUS-304	スキンパス	野水太郎	25 本
2023/07/28 (2023/08/11)	単価回答済 000219 947661	切断	ピーリング丸棒	SUS-304	PL丸棒	野水太郎	5 本
2023/07/28 (2023/08/11)	単価回答済 000218 947660	切断	ピーリング丸棒	SUS-304	PL丸棒	野水太郎	5 本
2023/07/28 (2023/08/11)	単価依頼中 000217	定尺	ピーリング丸棒	SUS-304	PL丸棒	野水太郎	
		定尺出荷					
2023/07/28 (2023/08/11)	単価回答済 000216 947659	切断	ピーリング丸棒	SUS-304	PL丸棒	野水太郎	

選択(クリック)すると
詳細な見積内容の確認
が可能です。

■ POINT ■

- ・ 見積検索で設定した条件を反映して見積履歴一覧が表示されます。
- ・ 見積の詳細内容を照会する場合は「明細行 (赤枠部)」を選択 (クリック) して下さい。
未回答であれば見積依頼単位、回答済であれば見積単位に「[見積明細詳細 \(商品\) P.17](#)」の画面に移動します。

C) 見積履歴照会

見積履歴照会画面

見積履歴照会
(見積検索)

見積履歴照会
(見積履歴一覧)

見積明細詳細

見積明細詳細
(見積条件/商品)

見積明細詳細
(見積明細の操作)

見積明細詳細

[見積履歴一覧](#)に表示される、明細を選択すると、見積明細の詳細な情報を確認したり、そのまま注文出来たりします。

2023/08/04 (2023/08/18)	回答済 000225 947666	切断 ピーリング丸棒 SUS-303 PL丸棒 105.00 x 22	野水太郎 ㈱ノミズ製作所	200	本
----------------------------	-------------------------	----------------------------------------	-----------------	-----	---

選択
(クリック)

見積明細詳細画面は

赤枠部 : 見積内容 (見積条件)

青枠部 : 見積履歴 (商品)

にて構成されています。見積明細詳細画面では、

- ・ 見積条件
- ・ 見積商品の明細
- ・ 見積単価/重量

といった見積明細の詳細情報の閲覧が可能です。

また、

- ◆ 見積情報の更新
 - ◆ 見積明細をコピーして再見積もりする
 - ◆ 見積明細を注文する
- といった作業も可能です。

見積内容

見積日	2023/08/04	見積有効期限日	2023/08/18	見積状況	回答済	見積No.	947666
見積単位	一式見積	担当者名	野水太郎	見積依頼No.	000225		
届先	届先名	㈱ノミズ製作所					
	電話	047-498-9265					
	郵便番号	270-1402					
	住所	千葉県白井市 平塚2668-28					
配送便							
回答方法 (即時)	MAIL	kumaitutomu@39nomizu.co.jp					
回答方法 (当日担当者)	MAIL	kumaitutomu@39nomizu.co.jp					
伝票備考							

見積履歴(詳細)

※[Nomizu Web System]よりご依頼いただいた見積のみ、見積依頼へのコピー&注文が可能です。

※注意
商品が選択できない(チェックボックスが無い)場合、対象の明細はWebSystem以外の方法にてご依頼いただいたお見積りとなります。
お手数ですが[注文入力]より別途注文の入力をお願い致します。

選択	見積状況	切/定・品名・銅種・仕様	数量	単位	重量	単価 (断切単価)	金額
		サイズ・切断					
		注番・工番					
		明細備考					
<input type="checkbox"/>	回答済	切断 ピーリング丸棒 SUS-303 PL丸棒	105.00	x	22	344.00	1,570 / 本
							314,000
							合計金額
							314,000

見積依頼の内容を最新にする

見積依頼入力にコピーする

注文入力にコピーする

見積履歴照会に戻る

見積明細詳細画面

C) 見積履歴照会

見積履歴照会画面

見積履歴照会
(見積検索)

見積履歴照会
(見積履歴一覧)

見積明細詳細

見積明細詳細
(見積条件/商品)

見積明細詳細
(見積明細の操作)

見積明細詳細 (見積条件)

見積明細詳細画面において、届け先・回答方法・
見積No・見積状況などの見積条件を確認できる箇所です
(赤枠部内)

見積明細詳細 (商品)

見積明細詳細画面において、
見積をした商品・単価・総額・重量の情報を確認できる
箇所です。(青枠部内)

【注意点】

- 見積が未回答の明細については単価は表示されません

↓ 見積未回答時の状況：依頼中 or 単価依頼中

見積状況	重量	単価 (断切単価)	金額
依頼中	*** **	*** ** / ** (*** ** / **)	*** **

↑ 重量・単価・金額は非表示

- 見積書の再発行の機能は本サービスにはございません。
お手数ですが
「[見積依頼入力にコピーする P.19](#)」ボタンを使用し
再見積を行ってください。

野水鋼業株式会社 Nomizu Web System

TOP 見積依頼入力 かんたん見積 見積履歴照会 注文入力 かんたん注文 注文履歴照会 担当者情報変更 使い方 ログアウト

様、いつもお世話になっております。

見積内容

見積日	2023/08/04	見積有効期限日	2023/08/18	見積状況	回答済	見積No.	947666
見積単位	一式見積	担当者名	野水太郎			見積依頼No.	000225
届け先	<div>店名 株式会社 野ノミズ製作所</div> <div>電話 047-498-9265</div> <div>郵便番号 270-1402</div> <div>住所 千葉県白井市 平塚2668-28</div>						
配送便							
回答方法 (依頼)	MAIL kumaitutomu@39nomizu.co.jp						
回答方法 (当社担当者)	MAIL kumaitutomu@39nomizu.co.jp						
伝票備考							

見積履歴 (詳細)

・ [Nomizu Web System]よりご依頼いただいた見積のみ、見積依頼へのコピー&注文が可能です。

※注意※
商品が選択できない (チェックボックスが無い) 場合、対象の明細はWebSystem以外の方法にてご依頼いただいたお見積りとなります。
お手数ですが[注文入力]より別途注文の入力をお願い致します。

選択	見積状況	切/定・品名・鋼種・仕様 サイズ・切断 注番・工番	数量	単位	重量	単価 (断切単価)	金額
<input type="checkbox"/>	回答済	切断 ピーリング丸棒 SUS-303 PL丸棒 105.00 x 22 105X22	200	本	344.00	1,570 / 本	314,000
合計金額							314,000

見積依頼の内容を最新にする

見積依頼入力にコピーする

注文入力にコピーする

見積履歴照会に戻る

C) 見積履歴照会

見積履歴照会画面

見積履歴照会
(見積検索)

見積履歴照会
(見積履歴一覧)

見積明細詳細

見積明細詳細
(見積条件/商品)

見積明細詳細
(見積明細の操作)

見積明細詳細（見積明細の操作）

見積詳細画面 **オレンジ枠部** では下記作業が可能です(※1)

① 見積依頼の内容を最新にする

→選択することで最新の見積状況に更新できます。
例：未回答だった見積単価の情報を取得する。

② 見積依頼入力にコピーする

→回答済の見積を再見積する場合、
再見積したい明細の **緑枠部** をチェックし、
該当ボタンを選択することで **見積依頼入力 P.5** 時の
条件・商品情報を再入力する必要がなくなります。

③ 注文入力にコピーする

→回答済の見積を注文する場合、
注文したい明細の **緑枠部** をチェックし、該当ボタン
を選択することで **注文入力 P.21** 時の条件・商品情報
を入力する必要がなくなります(※2)。

野水鋼業株式会社 Nomizu Web System

TOP	見積依頼入力	かんたん見積	見積履歴照会	注文入力	かんたん注文	注文履歴照会	担当者情報変更	使い方	ログアウト
-----	--------	--------	--------	------	--------	--------	---------	-----	-------

様、いつもお世話になっております。

見積内容

見積日	2023/08/04	見積有効期限日	2023/08/18	見積状況	回答済	見積No.	947666
見積単位	一式見積	担当者名	野水太郎			見積依頼No.	000225

居先

居先名 ㈱ノミス製作所

電話 047-498-9265

郵便番号 270-1402

住所 千葉県白井市 平塚2668-28

配送便

回答方法 (即時) MAIL kumaitutomu@39nomizu.co.jp

回答方法 (当社担当者) MAIL kumaitutomu@39nomizu.co.jp

伝票備考

見積履歴(詳細) ①

・ [Nomizu Web System]よりご依頼いただいた見積のみ、見積依頼へのコピー&注文が可能です。

※注意※
商品が選択できない(チェックボックスが無い)場合、対象の明細はWebSystem以外の方法にてご依頼いただいたお見積りとなります。
お手数ですが[注文入力]より別途注文の入力をお願い致します。

選択	見積状況	切/定・品名・鋼種・仕様	数量	単位	重量	単価 (断切単価)	金額
		注番・工番 ② 明細備考 ③					
		切断 ピーリング丸棒 SUS-303 PL丸棒 ①					
<input checked="" type="checkbox"/>	回答済	105.00 x 22	200	本	344.00	1,570 / 本	314,000
		105X22					
						合計金額	314,000

選択 (チェック)

① 見積依頼の内容を最新にする ② 見積依頼入力にコピーする ③ 注文入力にコピーする

見積履歴照会に戻る

(※1) 青枠部の機能②と③についてはNomizuWebSystemより見積依頼をしていただいた明細のみの機能となります。

(※2) 「見積回答済」・「見積有効期限内」・「商品を全て指定(見積内容が同じ)」の場合に限り、注文入力にコピーすることが可能です。

注文モード説明

a. 注文入力（通常注文）

注文入力
(注文条件指定)

注文入力
(商品の指定)

注文入力
(注文オプション)

注文内容確認
(注文条件)

注文内容確認
(商品)

注文完了

注文入力はお客様が弊社在庫品・取寄品の注文を入力する画面となります。

はじめに注文条件（貴社注文No、届先、受注確認書送付方法）を指定します。

1. 貴社注文No. (赤枠部)

弊社納品書にお客様の注文No.を記載したい場合、
入力してください。

※弊社現品票には記載されません

2. 届先の指定（何処に納品するか？）

納品先に応じて右記**青枠部**のメニューを選択し入力してください

- ◆「自社を届先に指定する」→届先を自社にする場合選択。
- ◆「[届先を検索する](#)」→過去に指定した届先を指定する場合選択。
- ◆「[新しい届先を登録する](#)」→新規の届先を指定する場合選択。
- ◆「[引取\(白井/福島\)](#)」→引取ご希望の場合選択。

3. 希望納期（いつ納品希望か？）

ご希望の納品日を選択できます。※詳細は[希望納期の指定 P.43](#)参照

4. 回答方法の指定（即時/弊社担当者）

当社からの受注確認書の受取方法（**緑枠部**）を指定して下さい。なお、

- ★ 即時・・・WebSystemで自動回答される明細の受取方法
 - ★ 弊社担当者・・・WebSystemで手動回答される明細の受取方法
- になります。

5. 伝票備考

上記条件以外で弊社への連絡事項がある場合、入力ください。

TOP	見積依頼入力	かんたん見積	見積履歴照会	注文入力	かんたん注文	注文履歴照会	担当者情報変更	使い方
注文内容 ①								
見積No.								
貴社注文No.	② ③ ④ ⑤ ⑥ ⑦ ⑧ ⑨ ⑩ ⑪ ⑫ ⑬ ⑭ ⑮ ⑯ ⑰ ⑱ ⑲ ⑳ ㉑ ㉒ ㉓ ㉔ ㉕ ㉖ ㉗ ㉘ ㉙ ㉚ ㉛ ㉜ ㉝ ㉞ ㉟ ㊱ ㊲ ㊳ ㊴ ㊵ ㊶ ㊷ ㊸ ㊹ ㊺ ㊻ ㊼ ㊽ ㊾ ㊿							
届先 *	① ② ③ ④ ⑤ ⑥ ⑦ ⑧ ⑨ ⑩ ⑪ ⑫ ⑬ ⑭ ⑮ ⑯ ⑰ ⑱ ⑲ ⑳ ㉑ ㉒ ㉓ ㉔ ㉕ ㉖ ㉗ ㉘ ㉙ ㉚ ㉛ ㉜ ㉝ ㉞ ㉟ ㊱ ㊲ ㊳ ㊴ ㊵ ㊶ ㊷ ㊸ ㊹ ㊺ ㊻ ㊼ ㊽ ㊾ ㊿							
配送便	① ② ③ ④ ⑤ ⑥ ⑦ ⑧ ⑨ ⑩ ⑪ ⑫ ⑬ ⑭ ⑮ ⑯ ⑰ ⑱ ⑲ ⑳ ㉑ ㉒ ㉓ ㉔ ㉕ ㉖ ㉗ ㉘ ㉙ ㉚ ㉛ ㉜ ㉝ ㉞ ㉟ ㊱ ㊲ ㊳ ㊴ ㊵ ㊶ ㊷ ㊸ ㊹ ㊺ ㊻ ㊼ ㊽ ㊾ ㊿							
希望納期	① ② ③ ④ ⑤ ⑥ ⑦ ⑧ ⑨ ⑩ ⑪ ⑫ ⑬ ⑭ ⑮ ⑯ ⑰ ⑱ ⑲ ⑳ ㉑ ㉒ ㉓ ㉔ ㉕ ㉖ ㉗ ㉘ ㉙ ㉚ ㉛ ㉜ ㉝ ㉞ ㉟ ㊱ ㊲ ㊳ ㊴ ㊵ ㊶ ㊷ ㊸ ㊹ ㊺ ㊻ ㊼ ㊽ ㊾ ㊿							
回答方法 * (即時)	① ② ③ ④ ⑤ ⑥ ⑦ ⑧ ⑨ ⑩ ⑪ ⑫ ⑬ ⑭ ⑮ ⑯ ⑰ ⑱ ⑲ ⑳ ㉑ ㉒ ㉓ ㉔ ㉕ ㉖ ㉗ ㉘ ㉙ ㉚ ㉛ ㉜ ㉝ ㉞ ㉟ ㊱ ㊲ ㊳ ㊴ ㊵ ㊶ ㊷ ㊸ ㊹ ㊺ ㊻ ㊼ ㊽ ㊾ ㊿							
回答方法 * (当社担当者)	① ② ③ ④ ⑤ ⑥ ⑦ ⑧ ⑨ ⑩ ⑪ ⑫ ⑬ ⑭ ⑮ ⑯ ⑰ ⑱ ⑲ ⑳ ㉑ ㉒ ㉓ ㉔ ㉕ ㉖ ㉗ ㉘ ㉙ ㉚ ㉛ ㉜ ㉝ ㉞ ㉟ ㊱ ㊲ ㊳ ㊴ ㊵ ㊶ ㊷ ㊸ ㊹ ㊺ ㊻ ㊼ ㊽ ㊾ ㊿							
伝票備考	① ② ③ ④ ⑤ ⑥ ⑦ ⑧ ⑨ ⑩ ⑪ ⑫ ⑬ ⑭ ⑮ ⑯ ⑰ ⑱ ⑲ ⑳ ㉑ ㉒ ㉓ ㉔ ㉕ ㉖ ㉗ ㉘ ㉙ ㉚ ㉛ ㉜ ㉝ ㉞ ㉟ ㊱ ㊲ ㊳ ㊴ ㊵ ㊶ ㊷ ㊸ ㊹ ㊺ ㊻ ㊼ ㊽ ㊾ ㊿							
注文商品選択 ①								
選択	切/定 *	品名 *	銅種 *	仕様 *	サイズ *	切断	ミルシート *	数量 *
							切断証明書 *	
							RoHS・REACH証明書 *	
							傷・曲がり・荷扱い注意 *	
							注番・工番 *	
							明細備考 *	

a. 注文入力（通常注文）

注文入力
(注文条件指定)

注文入力
(商品の指定)

注文入力
(注文オプション)

注文内容確認
(注文条件)

注文内容確認
(商品)

注文完了

次に注文をご希望の商品(切/定・品名・鋼種・サイズ・本数)を選択します。

■ 注文入力(商品の指定)

- 商品の指定は
「切/定」>「品名」>「鋼種」>「仕様」>「サイズ」>「切断（残共・等分切・定尺）」/「数量」/「単位」/「備考」 の順に指定して下さい。
- 「切/定」を指定後、「[商品検索 P.39](#)」から商品を指定する事も可能です。
- 「切断」に「**残共**」または「**全量**」を指定した場合、製品の明細行が表示されます。
「**切断長**」と「**切断数**」を指定して下さい。
「残共」の製品の明細は5行まで指定できます。

■ 注文行の操作

● 登録行の追加（赤枠部）

行が足りない場合は「登録行を追加する（赤枠部）」を指定して下さい。

● 登録行のコピー追加（緑枠部）

コピーしたい行を**選択（ピンク枠部クリック）**し、「選択した行をコピーして追加する（緑枠部）」を指定して下さい。

● 登録行の削除（紫枠部）

削除したい行を**選択（ピンク枠部クリック）**し、「選択した行を削除する（紫枠部）」を指定して下さい。

注文商品選択

選択	切/定 *	品名 *	鋼種 *	仕様 *	サイズ *	数量 *	単位 *
<input type="checkbox"/>	切断	品名検索 [ピエリダ丸棒]	SUS-304	PL丸棒	50.00 x 25	40	本
<input type="checkbox"/>	定尺	品名検索 [センターレス丸棒]	SUS-303	h 7公差	20.00 x [2,100] [定尺出荷]	4	束(4本)
<input type="checkbox"/>	定尺	品名検索 [フラットバー]	SUS-304	COLD	6.00 x 50.00	4	本

登録行を追加する 選択した行をコピーして追加する 選択した行を削除する

上記、注文内容を確認する

a. 注文入力（通常注文）

注文入力
(注文条件指定)

注文入力
(商品の指定)

注文入力
(注文オプション)

注文内容確認
(注文条件)

注文内容確認
(商品)

注文完了

「上記、注文内容を確認する」を選択すると、選択/入力した明細の内容確認を行います。

まずは「注文条件」が間違っていないか、注文内容確認（赤枠部）を確認します。

入力画面で入力した情報が間違っていないか
「注文確認画面」（右記）で確認します。

上部が注文条件（赤枠部）
下部が注文商品（青枠部）
になります。

■ 注文条件の変更（緑枠部）

注文条件を変更する場合は
「上記、見積依頼内容を変更する（緑枠部）」
を指定して下さい。
「注文入力 P.21」に戻ります。

■ 注文の依頼（オレンジ枠部）

注文内容が問題がない場合は
「上記、注文内容で依頼する」
を指定して下さい。
注文入力を完了し、
「注文完了 P.26」に進みます。

TOP	見積依頼入力	かんたん見積	見積履歴照会	注文入力	かんたん注文	注文履歴照会	担当者情報変更	使い方	ログアウト
注文内容 ①									
見積No.									
貴社注文No.									
届先	届先名	サンプル技研工業㈱							
	電話	999-8888-6666							
	郵便番号	114-5140							
	住所	サンプル住所です							
	<input checked="" type="checkbox"/> 届け先設定								
配送便									
希望納期									
回答方法 (即時)	MAIL KUMAITUTOMU@39NOMIZU.CO.JP								
回答方法 (当社担当者)	MAIL KUMAITUTOMU@39NOMIZU.CO.JP								
伝票備考 ②	伝票備考								

入力画面入力した
注文条件
(届け先・回答方法・希望納期・伝票備考)
が合っているかを確認します。

注文商品一覧 ①									
品名・銅種・仕様	数量*	単位*	重量	単価 (切断単価)	金額	在庫状況			
サイズ・切断 ミルシート* 切断証明書* ② RoHS・REACH証明書* ② 傷・曲がり・荷扱い注意* ②									
注番・工番* ② 明細備考* ②									
ピーリング丸棒 SUS-304 PL丸棒 ①	25.00	x	65						
要▼ 不要▼ 不要▼ 不要▼	25	本▼	***.***	***.*** / **	***.*** x				
39NOMIZU	明細備考(1)(入力制限中)		明細備考(2)						
合計金額					***.***				

上記、注文内容を変更する

上記、注文内容で注文する

a. 注文入力（通常注文）

注文入力
(注文条件指定)

注文入力
(商品の指定)

注文入力
(注文オプション)

注文内容確認
(注文条件)

注文内容確認
(商品)

注文完了

次に「商品内容・注文オプション」が間違っていないか確認（注文内容確認(青枠部)）します。

■ 商品の数量・単位・オプションの変更

商品の数量・単位、注文オプション（赤枠部）に誤りある場合は正しい値を入力/選択して下さい。

※ 数量・単位以外（品名・鋼種・サイズ等）を修正したい場合は「上記、注文内容を変更する（緑枠部）」を指定してください。
「注文入力 P.21」に戻ります。

■ 注文の依頼（オレンジ枠部）

注文内容が問題がない場合は「上記、注文内容で依頼する」を指定して下さい。
注文入力を完了し、「注文完了 P.26」に進みます。

a. 注文入力（通常注文）

注文入力
(注文条件指定)

注文入力
(商品の指定)

注文入力
(注文オプション)

注文内容確認
(注文条件)

注文内容確認
(商品)

注文完了

注文入力の完了画面です。

■ 注文入力の完了

右記画面が表示されましたら、注文入力完了となります。
商品の手配が完了しましたら注文入力時に指定頂いた回答方法で受注確認書を回答致します。

【注意】

※営業日の兼ね合いにより回答にお時間頂く場合がございます。

※取寄品につきましては弊社在庫品の回答よりお時間を頂戴致します。

➤ 注文の状況確認

注文の状況を確認する場合は
「注文履歴照会を確認する（赤枠部）」
を選択（クリック）してください。
「[注文履歴照会 P.31](#)」に進みます。

➤ 注文のキャンセル

弊社にて未手配のご注文商品につきましては
キャンセルが可能です。
詳細は「[注文品のキャンセル P.48](#)」を参照ください。

野水鋼業株式会社 Nomizu Web System

TOP 見積依頼入力 かんたん見積 見積履歴照会 注文入力 かんたん注文 注文履歴照会 担当者情報変更 使い方 ログアウト

いつもお世話になっております。

注文完了

注文No.[001507]で受付ました。
注文内容は注文履歴照会でご確認頂けます。
即時・当社担当者回答はMAILにてご回答致します。

注文履歴照会を確認する

TOPに戻る

注文履歴一覧

注文日	注文状況	切/定・品名・鋼種・仕様	通
納品日	貴社注文No.	サイズ	担
	注文No.	切断	属先名
	受注No.		
	依頼中	切断 ピーリング丸棒 SUS-304 PL丸棒	
2023/08/09	001507	25.00 x 65	野水太郎

25 本

クリック

クリックすると
注文状況の確認、注文の
キャンセルができる。

b. かんたん注文

注文入力
(条件指定)

注文入力
(商品の指定)

注文内容確認 (条件・商品)

注文完了

かんたん注文はNoimizuWebSystemをご利用いただいて間もないお客様向けの見積画面になります。

こちらの画面では注文入力より選択/入力が少なく、簡易に注文が可能です（※）

はじめに注文条件を指定します。

1. 届先の指定（何処に納品するか？）

納品先に応じて右記**青枠部**のメニューを選択し入力してください

- ◆「自社を届先に指定する」 → 届先を自社にする場合選択。
- ◆「届先を検索する」 → 過去に指定した届先を探す場合選択。
- ◆「新しい届先を登録する」 → 新規の届先を指定する場合選択。
- ◆「引取(白井/福島)」 → 引取ご希望の場合選択。

2. 希望納期 【赤枠部】

ご希望の納品日を選択できます。※詳細はP.43参照

3. 伝票備考 **【緑枠部】**

上記条件以外で弊社への連絡事項がある場合、入力ください。

【※注意】

- ・かんたん注文で注文処理が可能な商品は**弊社在庫品のみ**となります。
- ・複数行の注文はできません。（1明細ずつの処理となります）

野水鋼業株式会社 Nomizu Web System

TOP	見積依頼入力	かんたん見積	見積履歴照会	注文入力	かんたん注文	注文履歴照会	担当情報変更	使い方	ログアウト
---------------------	------------------------	------------------------	------------------------	----------------------	------------------------	------------------------	------------------------	---------------------	-----------------------

いつもお世話になっております。

注文内容 ?

貴社注文No.	<input type="text" value="貴社注文No."/>	
	 自社を優先に指定する / 優先を検索する / 新しい優先登録する / 引取(白井) / 引取(福島) 1	
優先 *	優先名	サンプル塔研丁離席
	電話	999-8888-6666
	郵便番号	114-5140
	住所	サンプル住所です
	届け先設定	<input type="checkbox"/> 次回以降の見積・注文も同じ届け先を使用する(次回の見積・注文時に変更可能です)
配達便		
希望納期	<input type="text" value="希望納期"/> 2	
伝票備考 ?	<input type="text" value="伝票備考"/> 3	

注文商品選択 ?

品名 *	ステンレス <input type="radio"/> ピーリング丸棒 <input type="radio"/> 酸洗丸棒 <input type="radio"/> センターレス丸棒 <input type="radio"/> h 9 丸棒 <input type="radio"/> 六角棒 <input type="radio"/> フラットバー <input type="radio"/> 四角棒 <input type="radio"/> アングル <input type="radio"/> 不等辺アングル <input type="radio"/> チャンネル アルミ <input type="radio"/> アルミ丸棒
銅種 *	
仕様 *	
切定 *	
サイズと本数 *	
ミルシート *	<div style="display: flex; justify-content: space-between;"> 切断証明書 * ? RoHS・REACH証明書 * ? 傷・曲がり・荷扱い注意 * ? </div>
注番・工番 ?	明細備考 ?

b. かんたん注文

注文入力
(条件指定)

注文入力
(商品の指定)

注文内容確認
(条件・商品)

注文完了

次に商品（品名・鋼種・仕様・切/定・サイズ・注文オプション）を選択/入力します。

見積商品の指定（何処に納品するか？）

右記**青枠部**を選択/入力してください。

- 1: **品名** … 表示されている品名より選択
- 2: **鋼種** … 表示されている鋼種より選択
- 3: **仕様** … 品名よりも細かい商品分類
- 4: **切/定** … 切（切断）か定（定尺）か？
- 5: **サイズと本数**
- 6: **注文オプション** … オプション指定([P.23参照](#))
- 7: **注番・工番** … 注番指定([P.23参照](#))
- 8: **明細備考1/2** … 6.7以外の要求事項を入力(※1)

【注意】

※1: 7（注番・工番）を入力した場合、
8（明細備考）の（1）は入力不可となります。

1～8を選択/入力し、商品の指定が終わりましたら
「上記、見積内容を確認する」のボタン（**赤枠部**）
を選択します。

TOP	見積依頼入力	かんたん見積	見積履歴照会	注文入力	かんたん注文	注文履歴照会	担当者情報変更	使い方	ログアウト
注文内容 ①									
貴社注文No. <input type="text" value="貴社注文No."/>									
自社を属先に指定する / 属先を検索する / 新しい属先を登録する / 引取(白井) / 引取(福島)									
属先 * <input type="text" value="サンプル技研工業(株)"/>									
電話 <input type="text" value="999-8888-6666"/>									
郵便番号 <input type="text" value="114-5140"/>									
住所 <input type="text" value="サンプル住所です"/>									
属先設定 <input type="checkbox"/> 次回以降の見積・注文も同じ属先を使用する(次回の見積・注文時に変更可能です)									
配送便 <input type="text" value=""/>									
希望納期 <input type="text" value="希望納期"/>									
伝票備考 <input type="text" value="伝票備考"/>									
注文商品選択 ①									
品名 * 1 <input type="radio"/> ステンレス <input type="radio"/> ピーリング丸棒 <input type="radio"/> 酸洗丸棒 <input type="radio"/> センターレス丸棒 <input type="radio"/> h 9 丸棒 <input checked="" type="radio"/> 六角棒 <input type="radio"/> フラットバー <input type="radio"/> 四角棒 <input type="radio"/> アングル <input type="radio"/> 不等辺アングル									
<input type="radio"/> チャンネル									
アルミ <input type="radio"/> アルミ丸棒									
鋼種 * 2 <input type="radio"/> SUS-303 <input checked="" type="radio"/> SUS-304 <input type="radio"/> SUS-303Cu <input type="radio"/> SUS-316 <input type="radio"/> SUS-316L									
仕様 * 3 <input checked="" type="radio"/> スキンパス <input type="radio"/> 酸洗									
切/定 * 4 <input type="radio"/> 定尺 <input checked="" type="radio"/> 切断									
サイズと本数 * 5 <input type="text" value="対辺"/> 対辺 <input type="text" value="19.00"/> × <input type="text" value="長さ"/> 長さ <input type="text" value="50"/> で <input type="text" value="数量"/> 数量 <input type="text" value="25"/> 単位 <input type="text" value="本"/> 本									
ミルシート * 6 <input type="text" value=""/>									
切断証明書 * <input type="text" value=""/>									
RoHS・REACH証明書 * <input type="text" value=""/>									
傷・曲がり・荷扱い注意 * <input type="text" value=""/>									
注番・工番 * 7 <input type="text" value="注番・工番"/>									
明細備考 * 8 <input type="text" value="明細備考(1)"/> <input type="text" value="明細備考(2)"/>									
上記、注文内容を確認する									

注文商品の指定が完了したら
選択(クリック)

b. かんたん注文

注文入力
(条件指定)

注文入力
(商品の指定)

注文内容確認
(条件・商品)

注文完了

指定した商品内容が間違っていないか確認します。

入力画面で入力した情報が間違っていないか確認します。

赤枠部 : 見積条件 (届け先・納期・備考)

青枠部 : 見積商品

■ 注文内容の変更 (緑枠部)

・ 届け先

・ 注文商品

(品名・鋼種・仕様・切/定・サイズ)

を変更する場合は

「**上記、見積依頼内容を変更する (緑枠部)**」
を指定して下さい。

「[注文入力 P.27](#)」に戻ります。

※ 数量の変更、明細備考・注番/工番の追記・
注文オプションの変更
については右記画面より変更が可能です。

■ 注文の依頼 (紫枠部)

選択いただいた明細に誤りが無い場合、
「**上記、注文内容で依頼する (紫枠部)**」を
選択 (クリック) してください。

注文内容 ①	
貴社注文No.	
届先名	サンプル技研工業㈱
電話	999-8888-6666
郵便番号	114-5140
住所	サンプル住所です
<input checked="" type="checkbox"/> 届け先設定	
配送便	
希望納期	
伝票備考	伝票備考

注文商品選択 ①	
品名	ステンレス六角棒
鋼種	SUS-304
仕様	スキンパス ①
切/定	切断
サイズと本数	 対辺 長さ 数量 単位 切断 重量 単価(切断単価) 金額 在庫状況 19.00 x 50 で 1 本 ***.*** ***/** / ** ***/*** ●
ミルシート *	不要 ▾
切断証明書 * ②	不要 ▾
RoHS・REACH証明書 * ③	不要 ▾
傷・曲がり・荷扱い注意 * ④	不要 ▾
注番・工番 ⑤	11
明細備考 ⑥	明細備考(1)(入力制限中) 明細備考(2)

上記、注文内容を変更する

上記、注文内容で注文する

b. かんたん注文

注文入力
(条件指定)

注文入力
(商品の指定)

注文内容確認
(条件・商品)

注文完了

かんたん注文が完了した際に表示される画面です。

■ かんたん注文の完了

右記画面が表示されましたら、注文完了となります。
注文入力時に指定頂いた回答方法で見積を回答致します。

【注意】

※営業日の兼ね合いにより回答にお時間頂く場合がございます。

➤ 注文の状況確認

注文の状況を確認する場合は
「注文履歴照会で確認する（**赤枠部**）」
を選択（クリック）してください。
「[注文履歴照会 P.31](#)」に進みます。

➤ 注文のキャンセル

弊社にて未手配のご注文商品につきましては
キャンセルが可能です。
詳細は「[注文品のキャンセル P.48](#)」を参照ください。

注文完了

• 注文No.[001508]で受付ました。
注文内容は注文履歴照会でご確認頂けます。
即時・当社担当者回答はMAILにてご回答致します。

クリック

注文履歴照会で確認する

注文履歴一覧

- 注文履歴の一覧となります。
- 注文の詳細を確認される場合は明細行を選択して下さい。[注文履歴照会]にて詳細を確認できます。
- 切断の[残共]は[注文履歴照会(詳細)]にて詳細を確認できます。

注文日	注文状況	切/定・品名・鋼種・仕様	連送便
納品日	貴社注文No.	サイズ	担当者
	注文No.	切断	屋先名
	受注No.		
2023/08/17	依頼中	切断 六角棒 SUS-304 スキンパス	
	001508	19.00 x 50	野水太郎 サンプル研工異味

1 件中 1 ~ 1 表示

クリックすると
注文状況の確認、注文の
キャンセルができる。

1 件中 1 ~ 1 表示

c. 注文履歴照会

注文履歴照会画面

注文履歴照会
(注文検索)

注文履歴照会
(注文履歴一覧)

注文明細詳細

注文明細詳細
(注文条件/商品)

注文明細詳細
(注文明細の操作)

注文履歴照会は過去に依頼をした注文を検索・表示・キャンセルができる画面です。

注文履歴照会画面は

- ・ **注文検索** (画面上部 **赤枠部**)
- ・ **注文履歴一覧** (画面下部 **青枠部**)

で構成されます。

注文検索 (**赤枠部**) は

過去の注文明細を照会/検索する場合の条件を設定する箇所です。

TOP	見積依頼入力	かんたん見積	見積履歴照会	注文入力	かんたん注文	注文履歴照会	担当者情報変更	使い方	ログアウト
注文検索 ①									
担当者名	野水太郎	注文状況	<input type="text"/>		納品日	納品日 (FROM) ~ 納品日 (TO)			
貴社注文No.	貴社注文No.				受注No.	受注No.			
切/定	<input type="text"/>	品名			銅種				
サイズ・長さ	サイズ(1) x サイズ(2) x サイズ(3) x サイズ(4) x	長さ	(以降)		仕様	<input type="text"/>		切断	<input type="text"/>
属先名	<input type="text"/>								
フリーワード	フリーワード検索								
<input type="button" value="検索する"/>									

注文履歴一覧 (**青枠部**) は

注文明細を表示する箇所 (※) です。

注文検索で設定した条件で明細を表示できます。

また、表示した注文明細を選択 (クリック) すると

- ・ 単価や納期等、詳細情報の閲覧
- ・ 注文のキャンセル
- ・ 発送品の追跡

の作業が可能です。

注文履歴一覧				7件中 1 ~ 7表示	
注文日	注文状況	切/定・品名・銅種・仕様	運送便問い合わせ番号	数量	単位
納品日	貴社注文No.	サイズ	担当者名		
	注文No.	切断	属先名		
	受注No.				
2023/08/17	取り消し	切断 六角棒 SUS-304 スキンバス		1	本
	001508	19.00 x 50	野水太郎 サンプル技研工業㈱		
2023/08/09	手配済	切断 ピーリング丸棒 SUS-304 PL丸棒		40	本
2023/08/10	001506	50.00 x 25	野水太郎		
	581470		サンプル技研工業㈱		
2023/08/09	依頼中	切断 ピーリング丸棒 SUS-304 PL丸棒		25	本
	001507	25.00 x 65	野水太郎 サンプル技研工業㈱		

(※)履歴一覧に表示される明細は過去1年又は100行です。

(※)Webで依頼していない注文明細も表示対象となります。

c. 注文履歴照会

注文履歴照会画面

注文履歴照会
(注文検索)

注文履歴照会
(注文履歴一覧)

注文明細詳細

注文明細詳細
(注文条件/商品)

注文明細詳細
(注文明細の操作)

注文検索 (注文履歴照会画面 上部)

注文検索の各項目 (赤枠部内) に条件を入力/選択することで見積明細の検索ができる画面です。

注文検索									
担当者名	1	野水太郎	注文状況		納品日	納品日 (FROM) ~ 納品日 (TO)			
貴社注文No.		貴社注文No.	注文No.		受注No.	受注No.			
切/定	3	切断	品名	3	六角棒	鋼種	3	SUS-304	
サイズ・長さ	2	サイズ(1) x サイズ(2) x サイズ(3) x サイズ(4) x 長さ (以降)			仕様		切断		
届先名									
フリーワード	フリーワード検索								

検索する

検索条件を入力後、選択

条件の指定が完了しましたら「検索する (青枠部)」を選択して下さい。

「[注文履歴照会\(注文履歴一覧\) P.33](#)」に検索結果が表示されます。

■ POINT ■

1. 担当者名を消去して「検索する」を選択すると、同じ会社で自分以外の担当者様の注文明細を確認できます。
2. サイズの検索において「長さ (L)」は必ず緑枠部に入力してください。サイズ(1)~サイズ(4)は商品寸法を(1)から順に入力してください。

例 : PL 50φ×35L → サイズ・長さ 50.00 x サイズ(2) x サイズ(3) x サイズ(4) x 35.00 (以降)

アングル 6×50×50×490L → サイズ・長さ 6.00 x 50.00 x 50.00 x サイズ(4) x 490.00 (以降)

3. サイズで検索する場合、「切/定」・「品名」・「鋼種」を選択いただいた方が検索精度が上がります。

c. 注文履歴照会

注文履歴照会画面

注文履歴照会
(注文検索)

注文履歴照会
(注文履歴一覧)

注文明細詳細

注文明細詳細
(注文条件/商品)

注文明細詳細
(注文明細の操作)

注文履歴一覧 (注文履歴照会画面 下部)

青枠部内に注文明細を表示したり、明細を選択することで詳細な注文内容を表示したり、注文をキャンセルすることができます。

注文履歴一覧では

- ・ 注文日/納品日
- ・ 注文状況 (注文の処理状況)
- ・ 弊社受注No
- ・ 注文明細/個数
- ・ 発送商品の配送状況

等を確認することが可能です。

「注文状況」のステータス一覧

- ・ 取り消し → キャンセル済の明細 (背景灰色)
- ・ 依頼中 → 弊社手配待ち(未処理)の明細
- ・ 手配済 → 弊社手配済の明細

発送商品の追跡

右記画面より[発送商品の追跡](#)も可能です。

オレンジ枠内の「[運送便問い合わせ番号](#)」をクリックすることで商品の追跡が可能です。
(詳細は「[発送便の追跡](#)」P.47参照)

切/定

銅種

品名

仕様

切断

サイズ・長さ

属先名

フリーワード

サイズ(1) x サイズ(2) x サイズ(3) x サイズ(4) x 長さ (以降)

検索する

注文履歴一覧

100件中 1 ~ 10 表示

注文日	注文状況	切/定・品名・銅種・仕様	運送便問い合わせ番号
納品日	貴社注文No.	サイズ	担当者名
	注文No.	切断	属先名
	受注No.		
	取り消し	切断 六角棒 SUS-304 スキンパス	
2023/08/17	001508	19.00 x 50	野水太郎 サンプル技研工業㈱
	手配済	切断 ビーリング丸棒 SUS-304 PL丸棒	0194551372
2023/08/09		50.00 x 25	野水太郎
2023/08/10	001506		サンプル
	581470		
	依頼中	切断 ビーリング丸棒 SUS-304 PL丸棒	
2023/08/09	001507	25.00 x 65	野水太郎 サンプル技研工業㈱

任意の明細を選択
(クリック)すると
詳細な注文内容の確認
が可能です。

運送便問い合わせ番号
をクリックすると
商品追跡が可能

任意の明細を選択
(クリック)すると
詳細な注文内容の確認
が可能です。

運送便問い合わせ番号
をクリックすると
商品追跡が可能

POINT

- ・ 注文検索で設定した条件を反映して注文履歴一覧が表示されます。
- ・ 詳細を照会する場合は「明細行 (赤枠部)」を選択して下さい。
依頼中であれば注文依頼単位、手配済であれば注文単位に「[注文明細詳細 \(注文条件/商品\)](#) P.35」の画面に移動します。

c. 注文履歴照会

注文履歴照会画面

注文履歴照会
(注文検索)

注文履歴照会
(注文履歴一覧)

注文明細詳細

注文明細詳細
(注文条件/商品)

注文明細詳細
(注文明細の操作)

注文明細詳細

[注文履歴一覧](#)に表示される、明細を選択（クリック）すると、注文明細の詳細な情報を確認したり、キャンセル出来たりします。

2023/08/09	依頼中	切断 ピーリング丸棒 SUS-304 PL丸棒			
	001507	25.00 x 65	野水太郎 サンプル技研工業株式会社	25	本

選択
(クリック)

注文明細詳細画面は

赤枠部 : 注文内容（注文条件）

青枠部 : 注文履歴（商品）

にて構成されています。注文明細詳細画面では、

- ・注文条件（届け先・回答方法・配送便 など）
- ・注文商品の明細
- ・注文した商品の単価/重量

といった注文明細の詳細情報の閲覧が可能です。

また、

- ★ 注文情報の更新
- ★ 注文明細をコピーして再見積もりする
- ★ 注文明細をコピーして再度注文する
- ★ 注文商品をキャンセルする

といった作業も可能です（[P.36参照](#)）。

注文内容

注文日	2023/08/09	注文状況	依頼中	受注No.	
担当名	野水太郎			注文No.	001507
貴社注文No.					
希望納期					
届け先	届先名	サンプル技研工業株式会社			
	電話	999-8888-6666			
	郵便番号	114-5140			
	住所	サンプル住所です			
配送便					
回答方法 (即時)	MAIL	kumaitutomu@39nomizu.co.jp			
回答方法 (当社担当者)	MAIL	kumaitutomu@39nomizu.co.jp			
伝票備考					

注文明細詳細画面

注文履歴(詳細)

選択	注文状況	納品予定日	切/定・品名・銅種・仕様	運送便問い合わせ番号	数量	単位	重量	単価 (切所単価)	金額
			サイズ・切断 ミルシート	切断証明書 ?					
			注番・工番 ?	明細備考 ?					
<input type="checkbox"/>	依頼中		切断 ピーリング丸棒 SUS-304 PL丸棒 ①		25	本	***.***	***.*** / ** (***.*** / **)	***.***
			要	不要					
			39NOMIZU	39NOMIZU					
								合計金額	***.***

注文の内容を最新にする

見積依頼入力にコピーする

注文入力にコピーする

取り消す商品を確認する

注文履歴照会に戻る

c. 注文履歴照会



注文明細詳細（注文条件）

注文明細詳細画面において、届け先・回答方法・見積No・見積状況などの見積条件を確認できる箇所です
(赤枠部内)

注文明細詳細（商品）

見積明細詳細画面において、見積をした商品・単価・総額・重量の情報を確認できる箇所です。(青枠部内)

【注意点】

注文が未処理の明細については単価は表示されません
↓単価未回答時の状況：依頼中

注文状況 納品予定日	重量	単価 (切断単価)	金額
依頼中	***,***	***,*** / ** (***,*** / **)	***,***

↑重量・単価・金額は非表示

注文内容

注文日	2023/08/09	注文状況	依頼中	受注No.	
担当者名	野水太郎			注文No.	001507
貴社注文No.					
希望納期					
届先	届先名 サンプル技研工業㈱				
	電話 999-8888-6666				
	郵便番号 114-5140				
	住所 サンプル住所です				
配送便					
回答方法 (即時)	MAIL kumaitutomu@39nomizu.co.jp				
回答方法 (当社担当者)	MAIL kumaitutomu@39nomizu.co.jp				
伝票備考					

注文履歴(詳細)

選択	注文状況	切/定・品名・銅種・仕様	運送便問い合わせ番号	数量	単位	重量	単価 (切断単価)	金額
	納品予定日	ミルシート	切断証明書 ?	RoHS・REACH証明書 ?	傷・曲がり・荷扱い注意 ?			
		注番・工番 ?	明細備考 ?					
<input type="checkbox"/>	依頼中	切断 ピーリング丸棒 SUS-304 PL丸棒 ①						
		25.00	x	65		25	本	***,***
		要	不要	不要	不要			
		39NOMIZU	39NOMIZU					
							合計金額	***,***

注文の内容を最新にする

見積依頼入力にコピーする

注文入力にコピーする

取り消す商品を確認する

注文履歴照会に戻る

c. 注文履歴照会

注文履歴照会画面

注文履歴照会
(注文検索)

注文履歴照会
(注文履歴一覧)

注文明細詳細

注文明細詳細
(注文条件/商品)

注文明細詳細
(注文明細の操作)

注文明細詳細 (注文明細の操作)

注文詳細画面 **オレンジ** 枠部では下記作業が可能です(※1)

① 注文の内容を最新にする

→選択することで最新の注文状況に更新できます。
使用例：未回答だった商品単価の情報を取得する。

② 見積依頼入力にコピーする




→過去に注文した明細を再見積する場合、
再見積したい明細の **緑** 枠部をチェックし、
該当ボタンを選択することで **見積依頼入力 P.5** 時の
条件・商品情報を再入力する必要がなくなります。




③ 注文入力にコピーする

→回答済の見積を注文する場合、
注文したい明細の **緑** 枠部をチェックし、該当ボタン
を選択することで **注文入力 P.21** 時の条件・商品情報
を入力する必要がなくなります(※2)。

④ 取り消す商品を確認する

→注文をした商品のキャンセル(※3)をしたい場合使用。
対象明細の **緑** 枠部をチェックし、該当ボタンを選択。
詳細は「**注文のキャンセル (P.48-49)**」参照

注文内容									
注文日	2023/08/09			注文状況	依頼中			受注No.	
担当者名	野水太郎						注文No.	001507	
貴社注文No.									
希望納期									
居先	居先名	サンプル技研工業㈱							
	電話	999-8888-6666							
	郵便番号	114-5140							
	住所	サンプル住所です							
配送便									
回答方法 (即時)	MAIL kumaitutomu@39nomizu.co.jp								
回答方法 (当社担当者)	MAIL kumaitutomu@39nomizu.co.jp								
伝票備考									

注文履歴(詳細) 										
選択	注文状況	切/定・品名・鋼種・仕様					運送便問い合わせ番号			
	納品予定日	サイズ・切断					数量	単位	重量	単価 (切断単価)
		ミルシート	切断証明書 	RoHS・REACH証明書 	傷・曲がり・荷扱い注意 					
		注番・工番 	明細備考 							
	依頼中	切断	ピーリング丸棒	SUS-304	PL丸棒 					
<input type="checkbox"/>		25.00			x	65	25	本	***,*** (***,*** / **)	***,***
		要	不要	不要	不要					
		39NOMIZU	39NOMIZU							
		合計金額								***,***

① 注文の内容を最新にする

② 見積依頼入力にコピーする

③ 注文入力にコピーする

④ 取り消す商品を確認する

注文履歴照会に戻る

(※1) 青枠部の機能②と③についてはNomizuWebSystemより注文をしていただいた明細のみの機能となります。

(※2) 単価と金額についてはコピーされません。(※3) キャンセルできる明細は弊社の手配が完了していない商品(注文状況が「依頼中」の明細)に限ります。

見積・注文時の便利な機能

1. 取寄品について

取寄品

取寄品

当サービスでは弊社在庫のみでなく、一部取寄品のお見積りと注文に対応しております。

注文商品選択 ⓘ

選択 切/定*

品名* 銅種*
サイズ* 切断
ミルシート*
注番・工番

③商品が探しにくい場合使用

商品検索 ⓘ

取寄品入力例：SUS304 TP-S

②商品選択時
取寄品は「定尺」
を選択

定尺 ▼

27.20 x 2.00 x 4,000

要 ▼ 不要 ▼ 不要 ▼ 要 ▼

注番・工番 明細備考(1) 明細備考(2)(入力制限中)

④商品が探しにくい場合使用

商品検索 ⓘ

定尺 ▼

27.20 x 2.00 x 4,000

要 ▼ 不要 ▼ 不要 ▼ 要 ▼

注番・工番 明細備考(1) 明細備考(2)(入力制限中)

⑤商品が探しにくい場合使用

商品検索 ⓘ

定尺 ▼

27.20 x 2.00 x 350

要 ▼ 不要 ▼ 不要 ▼ 不要 ▼

注番・工番 明細備考(1) 明細備考(2)

※切断の指定※
「寸法切断」や「定尺出荷」の場合は「定尺出荷」を
「等分切」や「残共」「全量切断」は「定尺出荷以外」を
選択してください。

定尺出荷 ▼

全量 ▼

3

本 ▼

■ 注意事項 ■

- ① 取寄品は「[見積依頼入力 P.5](#)」「[注文入力 P.21](#)」にて見積/注文対応が可能です。
- ② 商品選択時は「**切/定** → **定尺 (赤枠部)**」を選択ください。「**切断**」では取寄品目は選択できません。
- ③ ご希望の商品が探しにくい場合は「[商品検索 \(青枠部\)](#)」を[ご活用 P.39](#)ください。
- ④ 単価見積（単価即時回答の見積モード）には対応しておりません。見積回答書・受注確認書の回答に少しお時間を頂きます。

2. 商品検索&入力補助

商品検索

商品検索&入力補助

「見積依頼入力」「注文入力」画面にて商品を検索&入力を補助する便利な機能です。



商品検索は「見積依頼入力」「注文入力」画面の上記 **商品検索** を選択することで使用できます。

■ 商品検索 【赤枠部】

1. 検索する商品条件（品名・鋼種・仕様）を選択して下さい。
2. 選択いただいた条件に合致する商品が「検索結果一覧」に表示されます。

■ 検索結果一覧 【青枠部】

1. 商品検索で選択した条件に合致する商品がサイズ、定尺長さ毎に表示されます。
2. 見積依頼または注文する商品の明細行を選択して下さい。
見積依頼入力または注文入力に商品情報が入力されます。

The screenshot shows the '商品検索' (Product Search) dialog box with a red border. It contains fields for '品名' (Product Name), '鋼種' (Steel Type), and '仕様' (Specification). Below these fields is a '検索結果一覧' (Search Results List) table. The table has columns for '径' (Diameter), '定尺の長さ' (Standard Length), '在庫品' (Inventory Item), '取寄品' (Order Item), and '切断可否' (Cutting Possible/Not Possible). The table lists various steel products with their dimensions and availability. A blue box with text is overlaid on the table, indicating that selecting a product will input its information into the order form.

径	定尺の長さ	在庫品	取寄品	切断可否
2.00	2,200	○		×
3.00	2,200	○		×
4.00	2,200	○		×
5.00	2,200	○		×
6.00	2,200	○		×
7.00	2,200	○		×
8.00	2,200	○		×
9.00	2,200	○		×
10.00	2,200	○		○
11.00	2,200	○		○

3. 届先検索

届先検索

届先検索

届先を検索する画面です。見積/注文各画面の  [届先を検索する](#) を選択すると使用できます。

届先 *

届先名	株式会社テスト
電話	998-777-6666
郵便番号	399-3698

■ 届先検索

1. 検索する届先条件（届先名・電話番号・住所）を指定して下さい。
2. 条件の指定が完了しましたら「**検索する(赤枠部)**」を選択して下さい。「**検索結果一覧(青枠部)**」に検索結果が表示されます。

■ 検索結果一覧【青枠部】

1. 届先条件で指定した届先が表示されます。
2. 見積依頼または注文する届先の明細行を選択して下さい。
見積依頼入力または注文入力に届先情報が自動入力されます。

■ 届先の仮登録【緑枠部】

検索しても届先が無い場合、「**届先を仮登録する**」を選択して下さい。「[届先仮登録 P.41](#)」に進みます。

■ 届先情報の変更【オレンジ枠部】

届先の情報を変更したい場合は「**編集(オレンジ枠部)**」を選択して下さい。「[届先情報変更 P.42](#)」に進みます。

※お客様が当サービスより登録された届先のみ「**編集**」ボタンが表示されます。

届先検索

・ 指定される届先のキーワードを指定し、検索して下さい。

届先名 電話番号

住所

検索する **届先を仮登録する** 閉じる

検索結果一覧

・ ご指定される届先を選択して下さい。
・ [編集]ボタンが表示されている届先は[編集]ボタンを押下していただくと届先の内容を変更できます。

届先名	電話番号/住所	編集
株式会社テスト	998-777-6666	
テスト件	399-3698 テスト住所を入力しています。	編集

届先情報を変更したい場合に選択

届先の検索結果、又は一覧が表示される。
見積/注文で使いたい届先を選択(クリック)することで
入力画面に届先情報が自動入力されます

4. 届先仮登録

届先仮登録

届先仮登録

[届先検索 P.40](#)で検索しても届先が見つからない場合、届け先を仮登録する機能です。

・一致する結果が見つかりませんでした。

届先検索

・ ご指定される届先のキーワードを指定し、検索して下さい。

届先名

住所

検索する **届先を仮登録する** 閉じる

届先仮登録

・ * 項目は入力必須です。

届先名 *

電話番号 *

郵便番号 *

住所 *

届先を仮登録する 閉じる

届先仮登録画面

登録したい届先の情報を登録する。

登録したら、「届先を仮登録する」ボタンを選択。

■ 届先仮登録

1. 仮登録する届先の情報を入力して下さい（右記赤枠部）。
2. 全ての指定が完了しましたら、「**届先を仮登録する**」を選択して下さい。

仮登録が完了し、見積/注文各モードの「[届先検索 P.40](#)」より仮登録した届先が選択可能になります。

5. 届先情報変更

届先情報変更

届先情報変更

[届先検索 P.40](#)にて見つけた届先の情報を変更する際、使用する機能です。

届先検索

• ご指定される届先のキーワードを指定し、検索して下さい。

届先名 電話番号
住所

検索する

検索結果一覧

• ご指定される届先を選択して下さい。
• [編集]ボタンが表示されている届先は[編集]ボタンを押下していただくと届先の内容を変更できます。

届先名 電話番号/住所 編集

サンプル技研 999-8888-777 編集

114-5140
サンプル住所です

届先情報変更画面

届先仮登録

• * 項目は入力必須です。

届先名 * サンプル技研工業株式会社
届先名(2) サンプル技研

電話番号 * 999-8888-8888

郵便番号 * 114-5140

住所 * サンプル住所です
住所(2)

届先を仮登録する 閉じる

届先検索において使用したい届先の情報を変更したい場合、
「編集」ボタンを選択すると届先情報の変更ができる。

変更したい届け先の情報(赤字部内)を修正する。
修正したら、
「届先を仮登録する」ボタンを選択。

■ 届先情報変更

1. 届先情報（赤字部内）を変更してください。
2. 全ての指定が完了しましたら、「届先を仮登録する」を選択して下さい。
仮登録が完了し、見積/注文各モードの「[届先検索 P.40](#)」より
変更した届先が選択可能になります。

※見積/注文で既に使用済の届先情報を変更する場合、変更した届先
を使用している全ての見積/注文で届先情報の変更が反映されます。

6. 希望納期の指定

希望納期の指定

希望納期指定

「注文入力」「かんたん注文」画面にてお客様の希望納品日を設定できる機能です。

The screenshot shows the '注文内容' (Order Details) screen. The '希望納期' (Desired Delivery Date) field is highlighted with a red box. A red arrow points from this field to a calendar for August 2023. The calendar has a red box around it with the text '選択(クリック)' (Select (Click)).

注文内容

見積No. []

貴社注文No. [貴社注文No.]

自社を優先に指定する / 優先を検索する / 新しい優先を登録する / 引取(白井) / 引取(福島)

「希望納期」欄を選択(クリック)すると右記カレンダーが表示されます。
※納期を直接入力しないでください※

希望納期 [希望納期]

配送便 []

回答方法* (即時) [] FAX 047-498-9036 MAIL kumaitutomu@39nomizu.co.jp Cc : []

回答方法* (当社担当者) [] FAX 047-498-9036 MAIL kumaitutomu@39nomizu.co.jp Cc : []

伝票備考 [伝票備考]

2023年 8月

日	月	火	水	木	金	土
					4	5
6					11	12
13	14	15	16	17	18	19
20	21	22	23	24	25	26
27	28	29	30	31		

選択(クリック)

■ 希望納期指定

- 「注文入力」「かんたん注文」画面にて「希望納期」欄（赤枠部内）を選択してください。カレンダーが表示されます。
- お客様が希望される納品日を選択ください。

【注意】

※希望納期のご指定＝納期の保証という事ではない旨ご了承ください。

ご注文のボリューム・在庫状況・運送状況により、納期のご相談をさせていただく場合がございます。

7. ミルシートダウンロード機能

ミルシートが欲しい明細の検索

ミルシートが欲しい明細の選択

ミルシートのダウンロード

ミルシートダウンロード機能

NomizuWebSystemでは当サイト上よりご注文いただいた商品のミルシートを入手（ダウンロード）いただくことが可能です。
ダウンロードは「注文履歴照会」画面の「注文明細詳細」画面にて可能です。

野水鋼業株式会社 Nomizu Web System

TOP 見積依頼入力 かんたん見積 見積履歴照会 注文入力 かんたん注文 **注文履歴照会** 担当者情報変更 使い方 ログアウト

使用不可有限会社 西方鋼産 野水太郎様、いつもお世話になっております。

注文検索 ⓘ

担当者名	担当者名	注文状況	▼	納品日	納品日 (FROM) ~ 納品日 (TO)
貴社注文No.	貴社注文No.	注文No.	注文No.	受注No.	受注No.
切/定	▼	品名		銅種	
サイズ・長さ	サイズ(1) x サイズ(2) x サイズ(3) x サイズ(4) x 長さ (以降)	仕様	▼	切断	▼
届先名	▼				
フリーワード	フリーワード検索				

検索する

条件設定後 選択

■ **明細の検索** ミルシートをダウンロードしたい明細を「注文履歴照会（赤枠部）」にて検索します。

1. 注文検索（青枠部）にて条件を入力/選択し、明細を検索します。
2. 条件の指定が完了しましたら「**検索する**」を指定して下さい。「[注文履歴照会\(注文履歴一覧\) P.33](#)」に検索結果が表示されます。

7. ミルシートダウンロード機能

ミルシートが欲しい明細の検索

ミルシートが欲しい明細の選択

ミルシートのダウンロード

明細の検索ができれば表示された明細よりミルシートをダウンロードしたい明細を選択します。

■ 注文履歴一覧

1. 設定した条件毎に注文明細が表示されます。
2. ミルシートをダウンロードしたい明細を選択（クリック）します。

注文検索 ⓘ

担当者名	石川	注文状況	▼	納品日	2023/08/10 ~ 2023/08/10
貴社注文No.	貴社注文No.	注文No.	注文No.	受注No.	受注No.
切/定	▼	品名		銅種	
サイズ・長さ	サイズ(1) x サイズ(2) x サイズ(3) x サイズ(4) x 長さ (以降)	仕様		切断	▼
属先名	属先 ▼ テスト				
フリーワード	フリーワード検索				

検索する

条件設定後
選択

注文履歴一覧 ⓘ

2件中 1 ~ 2 表示 ⓘ

注文日	注文状況	切/定・品名・銅種・仕様	通送便問い合わせ番号	数量	単位
納品日	貴社注文No.	サイズ	担当者名		
	注文No.	切断	属先名		
	受注No.				
2023/08/07	手配済	定尺 センターレス丸棒 SUS-316L h7公差	石川勝也	5	本
2023/08/10	001501	6.00 x 2,000	テスト属先		
	581467	定尺出荷			
2023/08/07	手配済	定尺 立替運賃		1	
2023/08/10	001501				
	581467				

2件中 1 ~ 2 表示 ⓘ

ミルシートをダウンロード
したい明細を選択

7. ミルシートダウンロード機能


ミルシートが欲しい明細の検索

ミルシートが欲しい明細の選択

ミルシートのダウンロード

明細を選択し、「注文明細詳細」画面を開きミルシートをダウンロードします。

■ 注文明細のダウンロード

- 注文明細詳細画面にある、ダウンロードのリンク  を選択すると、ミルシートがダウンロード出来ます（※）。

（※）：ダウンロードできるミルシートについて

・ 弊社在庫取扱品の全て

※チャージ管理非対応品はサンプルミルシートです

・ ご注文時にミルシートのご依頼をいただいた取り寄せ品

について上記リンクよりダウンロードできます。


Web以外でご注文いただいた商品もダウンロード可能です。


■ 注意事項

- リンクが表示されない場合は、右記画面最下部にある「注文の内容を最新にする」を何度かクリックしてみてください。
- それでも表示されない場合は、ミルシートが弊社に届いていない可能性があります。
日を改めて頂くか、弊社営業部までお問い合わせください。

注文内容

注文日	2023/08/07	注文状況	手配済	受注No.	581467
担当者名	石川勝也			注文No.	001501

貴社注文No. 


希望納期 

届先

届先名	テスト届け先
電話	0489-98-8377
郵便番号	270-1402
住所	千葉県白井市平塚 2 6 6 8 - 2 8



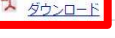
配送便  S第一貨物

回答方法 (即時)  不要

回答方法 (当社担当者) 

伝票備考 

注文履歴 (詳細)

選択	注文状況	切/定・サイズ・	種・仕様	運送便問い合わせ番号	数量	単位	重量	単価 (切断単価)	金額
	納品予定日	ミルシート	切断証明書  RoHS・REACH証明書  傷・曲がり・荷扱い注意 						
		注番・工	明細備考 						
<input type="checkbox"/>	手配済	定尺 セーレス丸棒 SUS-316L h7公差 							
	2023/08/10		不要 不要 不要		5	本	2.30	2,345 / KG	5,393
		定尺 立替運賃							
	2023/08/10							200 / 本	1,200
								計金額	6,593

下記リンクを選択し、ダウンロード

ミルシートをダウンロードしたい明細を選択

8. 発送品の追跡

発送商品の追跡機能

当サービスでは特定の発送便（**ヤマト運輸**・**佐川急便**・**西濃運輸**）で出荷致しました商品の追跡が可能です。

追跡機能は「注文履歴照会」画面の「**注文履歴一覧（青枠部）** P.33」より操作が可能です。

■ 発送商品追跡

発送品の追跡は「注文履歴照会（赤枠部）」の「**注文履歴一覧（青枠部）**」画面に表示されます、「**運送便問い合わせ番号（緑枠部）**」を選択（クリック）することで行います。

■ 追跡方法

1. 注文検索（**オレンジ枠部**）にて条件を入力/選択し、明細を検索します。
2. 条件の指定が完了しましたら「**検索する**」を指定して下さい。「**注文履歴一覧（青枠部）**」に検索結果が表示されます。
3. 「**注文履歴一覧**」に表示された対象明細の「**緑枠部**」内に表示された「**運送便問い合わせ番号（送り状番号）**」を選択（クリック）します。
4. 発送業者各社の荷物追跡のページに変移し、お荷物の追跡が可能になります。

TOP	見積依頼入力	かんたん見積	見積履歴照会	注文入力	かんたん注文	注文履歴照会	担当者情報変更	使い方	ログアウト
注文検索 ①									
担当者名	担当者名	注文状況	納品日		納品日 (FROM) ~ 納品日 (TO)				
貴社注文No.	貴社注文No.	注文No.	注文No.	受注No.	受注No.				
切/定	切/定	品名	銅種						
サイズ・長さ	サイズ(1) x サイズ(2) x サイズ(3) x サイズ(4) x 長さ (以降)	仕様							
届先名									
フリーワード	フリーワード検索								
検索する									

明細を検索
(条件を入力し「検索する」選択)

注文履歴一覧 ①												
100 件中 51 ~ 60 表示 1 2 3 4 5 6 7 8 9 10												
注文日	納品日	注文状況	貴社注文No.	注文No.	手配済	切/定	品名	銅種	仕様	運送便問い合わせ番号	担当者名	届先名
2023/07/25	2023/07/27	001466	581423	手配済	切断	ピーリング丸棒	SUS-304	PL丸棒	10.00 x 10	0194551372	石川勝也	野水銅業白井
2023/07/25	2023/07/27	001465	581422	手配済	定尺	丸パイプ	SUS-304	TP-S	82.00 x 13.00 x 53	282376002801	石川勝也	野水銅業白井
2023/07/25	2023/07/26	001464	581421	手配済	定尺出荷						石川勝也	使用不可有限会社西方銅産

運送便問い合わせ番号
を選択(クリック)することで
発送便各社のサイトよりお荷物の追跡
が可能です。

送り状Noが表示されて
いる明細が追跡可能な
明細です

送り状Noが表示されて
いないので追跡不可

9. 注文品のキャンセル

注文のキャンセル方法 その1

注文のキャンセル方法 その2

注文品のキャンセル

当サービスより注文品のキャンセルも可能です

注文履歴照会

1. 検索

注文状況 [v] 納品日 [納品日(FROM)] ~ [納品日(TO)]

注文No. [] 受注No. []

品名 [] 銅種 []

サイズ・長さ [サイズ(1)] x [サイズ(2)] x [サイズ(3)] x [サイズ(4)] x 長さ (以降)

層先名 []

フリーワード [フリーワード検索]

検索する

2. 選択

3. キャンセルしたい明細を選択(クリック)

注文履歴一覧

注文日	納品日	受注No.	銅種	仕様	担当者名	層先名	運送便問い合わせ番号
2023/08/08		001504	切断	ピーリング丸棒 SUS-303 PL丸棒	野水太郎	サンプル技研工業㈱	
2023/08/08		001504	定尺	六角棒 SUS-304 スキンパス	野水太郎	サンプル技研工業㈱	

4. キャンセル明細を選択後、選択(クリック)

「注文明細詳細」画面

注文履歴(詳細)

選択	注文状況	納品予定日	切/定・品名・銅種・仕様	運送便問い合わせ番号	数量	単位	重量	単価 (切断単価)	金額
<input checked="" type="checkbox"/>	依頼中		55.00	x 50	20	本	***.***	***.*** / **	***.***
	依頼中		17.00	x 4,000 定尺出荷	2	本			***.***

注文の内容を最新にする 見積依頼入力にコピーする 注文入力にコピーする 取り消す商品を確認する

注文履歴照会に戻る

■ キャンセル方法 その1

1. 「注文履歴照会 (赤枠部)」の「注文検索 (オレンジ枠部)」にて条件を入力/選択し、キャンセルしたい明細を検索します。
2. 条件の指定が完了しましたら「検索する」を指定して下さい。「注文履歴一覧 (青枠部) P.33」に検索結果が表示されます。
3. 「注文履歴一覧 P.33」に表示されたキャンセルしたい明細を選択 (クリック) し、「注文明細詳細 P.35」画面を表示します。
4. 「注文明細詳細 P.35」画面にてキャンセルしたい明細を選択 (緑枠部をクリック) し、「取り消す商品を確認する」ボタンを選択します (※)。

(※) 「取り消す商品を確認する」のボタンが無い商品は本サービスよりのキャンセルはできません。お手数ですが営業部迄お電話ください。

9. 注文品のキャンセル

注文のキャンセル方法 その1

注文のキャンセル方法 その2

キャンセルの確認

当サービスより注文品のキャンセルも可能です

注文履歴(詳細)

- ・ [注文を取り消しする] ボタンを押下すると、背景がグレーになっている明細をキャンセルします。
- ・ 注文単価が変更されている場合がありますので確認をお願いします。

「キャンセル確認」画面

注文状況	切/定・品名・鋼種・仕様	通送便問い合わせ番号	数量	単位	重量	単価 (切断単価)	金額
納品予定日	サイズ・切断 ミルシート 切断証明書 ② RoHS・REACH証明書 ② 傷・曲がり・荷扱い注意 ②						
注番・工番 ②	明細備考 ②						
取り消し	切断 ピーリング丸棒 SUS-303 PL丸棒 ①		20	本	***,***	***,*** / **	***,***
	55.00 x 50					(***,*** / **)	
	不要 不要 不要 要						
	傷曲り荷扱特に注意						
	定尺 六角棒 SUS-304 スキンパス ①		2	本	***,***	***,*** / **	***,***
	17.00 x 4,000 定尺出荷					(***,*** / **)	
	不要 要						
	傷曲り荷扱特に注意						
	合計金額						***,***

5. キャンセル明細の確認

注文を取り消しする

6. 「注文を取り消しする」の選択

注文履歴照会(詳細)に戻る

■ キャンセル方法 その2

5. 「取り消す商品を確認する(オレンジ枠)」を選択すると確認画面に遷移します。
キャンセルしたい商品が今一度確認します。
6. 明細を確認したら「注文を取り消しする(オレンジ枠)」を選択します。

→ キャンセルの完了です。

Webよりキャンセル処理を行った明細については左記の様に背景色が変わり、「注文状況」が「取り消し」になります(赤枠部)。

※ Web以外でキャンセルした商品は明細の一覧より消去されます。

キャンセル処理の状況については「注文履歴照会 P.31」より確認ができます。

「注文履歴照会、注文履歴一覧」画面

注文日 納品日	注文状況 貴社注文No. 注文No. 受注No. 取り消し	切/定・品名・鋼種・仕様 サイズ 切断	属先名	数量	単位
2023/08/08	001504	切断 ピーリング丸棒 SUS-303 PL丸棒 55.00 x 50	野水太郎 サンプル技研工業㈱	20	本
2023/08/08	001504	依頼中 定尺 六角棒 SUS-304 スキンパス 17.00 x 4,000 定尺出荷	野水太郎 サンプル技研工業㈱	2	本

アカウント情報の変更方法

担当者情報変更

お客様の情報を変更する画面です。

■ 担当者情報変更（赤枠部）

担当者様の情報に変更がある場合に右記画面より変更してください。

①「担当者様電話番号」と「担当者様FAX番号」はハイフンを含めて指定して下さい。

②パスワードを変更する場合は「新規パスワード」と「新規パスワード(確認)」を指定して下さい(※)。
指定しない場合は変更されません。

(※)パスワードは半角の数字・アルファベット(小文字)のみで設定してください。

■ 担当者情報変更ボタン（青枠部）

変更が終わりましたら「上記、内容で変更する」を選択して下さい。
担当者情報の変更が完了し、「[担当者情報変更完了 P.52](#)」に進みます。

野水鋼業株式会社 Nomizu Web System

TOP見積依頼入力かんたん見積見積履歴照会注文入力かんたん注文注文履歴照会担当者情報変更使い方ログアウト

いつもお世話になっております。

担当者情報変更

- ・[回答方法(即時)]とは当システムより即時にご回答が可能な場合の回答方法となります。
- ・[回答方法(当社担当者)]とは当システムより即時にご回答が不可能な場合に当社担当者からの回答方法となります。
- ・[回答方法(即時)]、[回答方法(当社担当者)]は見積依頼・注文時に個別での指定も可能です。
- ・パスワードを変更されない場合は[新規/パスワード]、[新規/パスワード(確認)]は空白にしてください。
- ・パスワードを変更される場合は[新規/パスワード]、[新規/パスワード(確認)]は同じパスワードを入力して下さい。
- ・担当者情報の変更後、当社から担当者様メールアドレスに変更通知のメールを送信します。
- ・* 項目は入力必須です。

貴社名	
担当者様部署名	営業部
担当者様氏名 *	野水太郎
担当者様メールアドレス	kumaitutomu@39nomizu.co.jp
① 担当者様電話番号 *	047-438-9283
担当者様FAX番号 *	047-438-9038
見積依頼・注文回答方法 (即時) *	<input type="radio"/> FAX <input checked="" type="radio"/> MAIL <input type="radio"/> 不要
見積依頼・注文回答方法 (当社担当者) *	<input type="radio"/> FAX <input checked="" type="radio"/> MAIL
② 新規パスワード	新規パスワード
新規パスワード(確認)	新規パスワード(確認)

上記、内容で変更する

担当者情報変更

お客様の情報の変更が完了した画面です。

■ 担当者情報変更完了

当社から「担当者様メールアドレス」宛に変更内容をメールでお送り致します。

 **野水鋼業株式会社 Nomizu Web System**

TOP	見積依頼入力	かんたん見積	見積履歴照会	注文入力	かんたん注文	注文履歴照会	担当者情報変更	使い方	ログアウト
-----	--------	--------	--------	------	--------	--------	---------	-----	-------

使用不可有限会社西方鋼産 野水太郎様、いつもお世話になっております。

担当者情報変更完了

- 担当者情報を変更しました。

TOPに戻る

プライバシーポリシー

当社の「[プライバシーポリシー](#)」はどの画面からでもご確認できます。

■ 当社のプライバシーポリシー

右記赤枠部「当社プライバシーポリシー」を指定して下さい。
「[プライバシーポリシー](#)」に進みます。

Web営業時間 6:30~21:30(日曜除く)

お問い合わせ 本社 047-441-5313(9:00~18:00(土日・祝日除く))
EIGYOU1@39NOMIZU.CO.JP
福島 0248-29-8997(9:00~18:00(土日・祝日除く))
FUKUSHIMA@39NOMIZU.CO.JP

[当社プライバシーポリシーはこちらへ](#)

上記案内は全てのページに表示されておりますので
どの画面よりもプライバシーポリシーを確認できます。

野水鋼業株式会社 Nomizu Web System

お知らせ

2022/06/15	2022年6月21日よりWEBシステムの稼働時間を6:30~21:30に拡大致します。是非、ご利用下さい。
2019/03/19	WEBでミルシートのダウンロードが出来る様になっています。是非、ご利用下さい。
2017/01/12	1/14から土曜日の稼働を始めます。回答が翌営業日になる事がありますがよろしくお願いたします。
2016/10/03	Webシステムの稼働時間を朝8時から20時までに変更しました（18時以降の依頼は回答が翌営業日になる事もあります）

ログイン

ログインID *

パスワード *

ログインする

初めての方はこちらよりご利用申請して下さい

- ※本サービスは、弊社と既に口座開設済みのお客様向けサービスとなります
- * 項目は入力必須です。
- パスワードを忘れてしまった方は[こちらを選択して下さい。](#)

その他

- [当サイトの使い方はこちらを選択して下さい。](#)
- 推奨ブラウザはInternet Explorer 10.0・11.0、Google Chrome 最新版となります。


Web営業時間 6:30~21:30(日曜除く)

お問い合わせ 本社 047-441-5313(9:00~18:00(土日・祝日除く))
EIGYOU1@39NOMIZU.CO.JP
福島 0248-29-8997(9:00~18:00(土日・祝日除く))
FUKUSHIMA@39NOMIZU.CO.JP

[当社プライバシーポリシーはこちらへ](#)

プライバシーポリシーの確認はこちらをクリックして下さい。

当社のプライバシーポリシー画面です。最新の記載内容につきましては本サービスよりご確認ください。



NOMIZU-KOGYO

野水鋼業株式会社 Nomizu Web System

プライバシーポリシー

プライバシーポリシー

野水鋼業株式会社(以下「当社」)は、当Webサービスのご提供に際し、法人および個人(以下「お客様」)からご提供戴きました情報をお預かりしています。個人情報の保護の重要性を認識し大切に保護し、適正な管理を行い安心して信頼あるサービスの提供に努めております。個人情報に関する法令に遵守し、個人情報の適切な取り扱いを実施しております。

- 1.個人情報の取得**
当社が当サイトを通じて、お客様から自主的に提供される住所、氏名、電話番号、メールアドレスなどの情報を取得します。個人情報の必要性を説明した上で、ご了解の基にご提供されたものとして取り扱いを致します。
- 2.個人情報の利用**
お客様にご提供戴きました個人情報につきましては、当サイトに付随する業務に限定して利用いたします。
- 3.個人情報の管理**
当社は、取扱う個人情報の改ざん、紛失、漏洩の防止、その他安全・安心な管理の為に必要かつ適切な処置を講じます。
- 4.第三者への情報提供**
当社は、法令に基づく場合等正当な理由によらない限り、事前にお客様の承諾を得ることなく、個人情報を第三者に開示・提供することはありません。
- 5.適用範囲**
当プライバシーポリシーは、当サイト内のみに適用されています。リンクが張られている他のサイトでの個人情報保護については、一切の責任を負いません。各サイトのプライバシーポリシーをご確認ください。
- 6.プライバシーポリシーの変更および通知**
当社はプライバシーポリシーの内容を予告なく変更する場合があります。お客様には、その都度の連絡は致しかねますので、当Webサービスで最新情報をご確認願います。
- 7.お問い合わせ**
当社の個人情報の取り扱いに関するお問い合わせは、下記までご連絡ください。
〒270-1402
千葉県白井市平塚2668-28
野水鋼業株式会社 営業部
電話番号 047-492-2781
FAX番号 047-492-2782

ご利用頂く際の注意事項

ご利用頂く際の注意事項

本サービスをご利用頂く上での注意事項です。

分類	注意事項
操作方法	本サービスをご利用する場合は必ず画面上のボタンをご指定下さい。
システムの停止準備・停止中	システム停止準備、システム停止中は本サービスをご利用できません。 「お知らせ」にて稼動する時間をお知らせしますので、システムが稼動するまでお待ち下さい。
アカウントロック	パスワードを連続で特定の3回間違えた場合、セキュリティ保護の為、アカウントをロックさせていただきます。 ロックされてしまった場合は当社まで御連絡下さい。
同一接続	同一の接続情報で既にログインされている場合、セキュリティ保護の為、操作が出来ません。 お時間が経ってから再度、操作をおこなって頂くか、当社まで御連絡下さい。 (ログインされた際にログオフされずにブラウザを閉じられた際にも発生します。)
当サービスで対応可能な商品	注文/見積モード中で選択が可能な商品(「品名」「鋼種」「仕様」の組み合わせ)に限ります。 それ以外の商品は恐れ入りますが、 <u>当サービス以外の方法にてお引き合いください。</u>
当サービスで対応不可な商品	・注文/見積モード中で選択が出来ない商品 ・図面を伴う商品 については申し訳ありませんが当サービスでは対応不可となります。当サービス以外の方法にてお引き合いください。
見積・注文モードで追加できる行数	「見積依頼入力」では29行(等分切・全量切断・残共明細は除く)、「注文入力」では5行が上限となります。
ミルシートダウンロードについて	ダウンロードできるミルシートは原則お客様の納品日(お引き取りは除く)の朝に当サービスへアップロードされます。 お昼を過ぎてアップロードがされていないミルシートがございましたら弊社営業部までご連絡ください。 ※弊社でミルシート管理していない商品はアップロード対象外です。
送り状について	当日の出荷状況にもよりますが、出荷日当日の17時半以降に当サービスへアップロードされます。

ご利用サポート・問い合わせ窓口

当サービスのマニュアル（ログイン方法・使用方法）

ご利用頂くにあたり、当サービスではマニュアルをご用意しております。マニュアルは当サービスより閲覧&ダウンロードが可能です。マニュアルは2種類ご用意がございます。

ログイン

「ログイン」画面

ログインID *

パスワード *

ログインする

初めての方はこちらよりご利用申請して下さい

- ※本サービスは、弊社と既に口座開設済みのお客様向けサービスとなります
- * 項目は入力必須です。
- パスワードを忘れてしまった方はこちらを選択して下さい。

その他

- 当サイトの使い方はこちらを選択して下さい。
- 推奨ブラウザはInternet Explorer 10.0・11.0、Google Chrome 最新版となります。

操作マニュアル（ログイン）

- ・当サービスの利用開始方法（ご利用申請）
- ・当サービスのログイン方法

を案内しております。

閲覧は当サービスログイン画面下部、「その他」にあります
リンク「当サイトの使い方はこちらを選択して下さい（赤枠部）」
を選択して下さい

操作マニュアル（ご担当者様用）

- ・当サービスの利用方法（見積・注文...等）
- を案内しております。

閲覧は当サービスログイン後の画面上部にあります
メニュー、「使い方（青枠部）」を選択して下さい

野水鋼業株式会社 Nomizu Web System

「ログイン」後、メニュー一覧

かんたん見積

見積履歴照会

注文入力

かんたん注文

注文履歴照会

担当者情報検索

使い方

ログアウト

問い合わせ窓口

当サービスにおいてご不明な点がございましたら下記お問い合わせ窓口までお気軽にお問い合わせください。

なお、窓口情報につきましては当サービスの各画面右下にも表示がされております。



Web営業時間



お問い合わせ

本社 047-441-5313(9:00～18:00(土日・祝日除く))

eigyou1@39nomizu.co.jp

福島 0248-29-8997(9:00～18:00(土日・祝日除く))

fukushima@39nomizu.co.jp



[当社プライバシーポリシーはこちらへ](#)

本社：本社担当エリアのお客様窓口（本社営業部） メールアドレス … eigyou1@39nomizu.co.jp

福島：福島担当エリアのお客様窓口（福島センター） メールアドレス … fukushima@39nomizu.co.jp